



FELHASZNÁLÓI KÉZIKÖNYV

ELEKTRONIKUS FELÜLET HASZNÁLATÁHOZ ÉS E-KÉRELEM BENYÚJTÁSÁHOZ

Mezőgazdasági termékek értéknövelése (VP-ÉLIP) felhíváshoz

Felhívás kódszáma: VP-3-4.2.1-15

Verziószám: 0.1

2016. január 25.



Tartalom

Fontos tudnivalók.....	4
Kitöltés előtt – A Portál használata	6
Belépés a kérelembenyújtó felületre	7
Kérelem kitöltésének megkezdése	10
A kitöltő felület felépítése	12
Alapvető műveletek a felületen.....	12
Kérelem kitöltése.....	15
Általános tudnivalók	15
Általános adatok.....	17
Azonosítási információ	17
Ügyfél adatai	17
Meghatalmazott	18
Kapcsolattartási információ	18
Ügyféladatok	19
Ügyféladatok	19
Áfa visszaigénylésre vonatkozó adatok	20
Ügyfél jellemzők	21
Ügyfél kiegészítő adatai	23
Kérelemadatok	25
Projektre vonatkozó alapszervezési információk	25
Projektre vonatkozó kiegészítő információk	26
Források bemutatása	26
Költségek bemutatása	27
Kérelem kiegészítő adatok	28
Megvalósítási hely.....	31
Megvalósítási helyre vonatkozó adatok	31
Megvalósítási hely részletes adatai	32
Tevékenységre vonatkozó adatok	32
Tevékenységi körök, termékek	34
Tevékenységi körre vonatkozó adatok	34
A támogatással érintett tevékenységgel feldolgozandó termékre vonatkozó adatok ...	34
A támogatással érintett tevékenységgel előállított termékre vonatkozó adatok	35
Építés.....	36

Építés	36
Munkanem adatok	38
Építési tételek.....	39
 Árajánlatos tételek.....	42
Árajánlat általános adatok	44
ÉNGY-be nem sorolható tételek	46
Elfogadott árajánlat	46
Visszautasított árajánlat	48
 Mérőfldkövek.....	49
Mérőfldkövek.....	49
Műszaki szakmai eredmények	49
 Más vállalkozásra vonatkozó adatok.....	51
Nyilatkozatok	53
Fájlok csatolása	56
Visszavonás	57
Kérelem benyújtása	58
Kérdésfeltevés	65
Meghatalmazás használata	67
Meghatalmazás meghatalmazó által ügyfélkapun keresztül jóváhagyása	75
Elsődleges képviselő	78
Hibabejelentés	80

Fontos tudnivalók

A „Mezőgazdasági termékek értéknövelése és erőforrás-hatékonyságának elősegítése a feldolgozásban” című felhívás keretében 2016. évben támogatási kérelmet kizárólag elektronikus úton lehet benyújtani, ügyfélkapun keresztül.

Az elektronikus benyújtásból fakadóan kérelmet csak azok az ügyfelek tudnak benyújtani:

- akiket a Mezőgazdasági és Vidékfejlesztési Hivatalnál (továbbiakban: MVH) vezetett Egységes Mezőgazdasági Ügyfél-nyilvántartási Rendszerben már nyilvántartásba vettek (**MVH ügyfél-azonosítóval rendelkeznek**).
- akik rendelkeznek **Ügyfélkapus hozzáféréssel** (az ügyfélkapuról további információt <https://ugyfelkapu.magyarorszag.hu/> weboldalon talál).

Az ügyfélkapuban megadott alapadatainak (születési név, hely, idő és anyja neve) meg kell egyeznie az MVH-hoz benyújtott, nyilvántartásba vételi kérelemben megadott adatokkal, ugyanis az első belépéskor meg kell adni az MVH ügyfél-azonosítót. Eltérés esetén hibaüzenetet küldünk és az ügyintézési felületre nem lehet belépni! Ebben az esetben kérjük telefonon vagy portálkérdés útján kérjen segítséget az MVH ügyfélszolgálatától a hiba elhárítása érdekében.

Amennyiben az ügyfél támogatási kérelmét nem saját maga, hanem képviselő útján kívánja benyújtani, úgy a kérelem meghatalmazott vagy elsődleges képviselő általi elektronikus úton való benyújtásának feltétele a meghatározott képviseleti forma előzetes bejelentése és annak MVH általi nyilvántartásba vétele!

Az elektronikus felület a Mozilla Firefox böngészőre lett optimalizálva! Ennek MVH által ajánlott (35.0-ás) aktuális változata a MVH weboldaláról ingyenesen letölthető.

Ezzel az alkalmazással mindig a megfelelő Firefox verzióval tudja a kérelmeket kitölteni. Más böngészőkkel előfordulhat hibás megjelenítés, megnyitás, mentés!

Az ajánlott böngészőt a www.mvh.gov.hu weboldalon a Kiemelt dokumentumok, Ajánlott Böngésző, menüpontban található meg.

Internet adatforgalom

- első induláskor kb. 850 KB töltődik le
- a munka során kb. 25-30 KB-s csomagok mozognak le és fel
- az ügyfélkapus beadáskor egy kb. 850 KB-s csomag kerül titkosításra és feltöltésre
- HTTPS forgalom (443 port) engedélyezése

FONTOS, hogy soha ne halassza a kérelem benyújtását az utolsó pillanatra, tekintettel az internet kapcsolatban esetlegesen felmerülhető kimaradásokra! Rendszeresen mentsen!

A támogatási kérelem kitöltését megelőzően az alábbi adatokra, dokumentumokra lesz szüksége:

1. Amennyiben saját nevében adja be a kérelmet:
 - a. ügyfél azonosító szám
 - b. támogatással megvalósítandó fejlesztés adatai
 - c. a támogatási kérelem mellékletei feltöltésre alkalmas (pl.:szkennelt) formában
 - d. a támogatási kérelem kitöltő felületével kapcsolatos útmutató, amit a Kérelem kitöltése pontban éri el.
2. Amennyiben meghatalmazott útján kívánja a kérelmet beadni:
 - a. a meghatalmazó ügyfél-azonosító száma
 - b. a meghatalmazott ügyfél-azonosító száma
 - c. érvényes meghatalmazás, amelyről részleteket a Meghatalmazás használata pontban talál
 - d. támogatással megvalósítandó fejlesztés adatai
 - e. a támogatási kérelem mellékletei feltöltésre alkalmas (pl.:szkennelt) formában
 - f. a támogatási kérelem kitöltő felületével kapcsolatos útmutató, amit a Kérelem kitöltése pontban éri el.

Támogatási kérelem benyújtás menete:

1. Meghatalmazás beállítása (amennyiben releváns) - bővebb információt a Meghatalmazás használata pontban talál.
2. Elsődleges képviselő beállítása (amennyiben releváns) – bővebb információt a Elsődleges képviselő pontban talál.
3. Belépés a kérelembenyújtó felületre – bővebb információt a Belépés a kérelembenyújtó felületre pontban talál.
4. Támogatási kérelem adatainak feltöltése – bővebb információt a Kérelem kitöltése pontban talál.
5. Támogatási kérelem benyújtása – bővebb információt a Kérelem benyújtása pontban talál.

A támogatási kérelem összeállítását, benyújtását segítő egyéb funkciók:

1. Portál használata – bővebb információt a Kitöltés előtt – A Portál használata pontban talál.
2. A kérelem benyújtó felület felépítésével, használatával kapcsolatos általános információkat a A kitöltő felület felépítése és az Alapvető műveletek a felületen pontokban talál.
3. Kérdés feltevással kapcsolatban bővebb információt a Kérdés feltevés pontban talál.
4. Hibabejelentéssel kapcsolatos információt a Hibabejelentés pontban talál.

Kitöltés előtt – A Portál használata

A Portál elérhetősége: www.mvh.gov.hu

Az MVH internetes portálján keresztül többek közt az alábbiakban felsorolt, a támogatási kérelem összeállítását és benyújtását támogató alkalmazás és szolgáltatás érhető el:

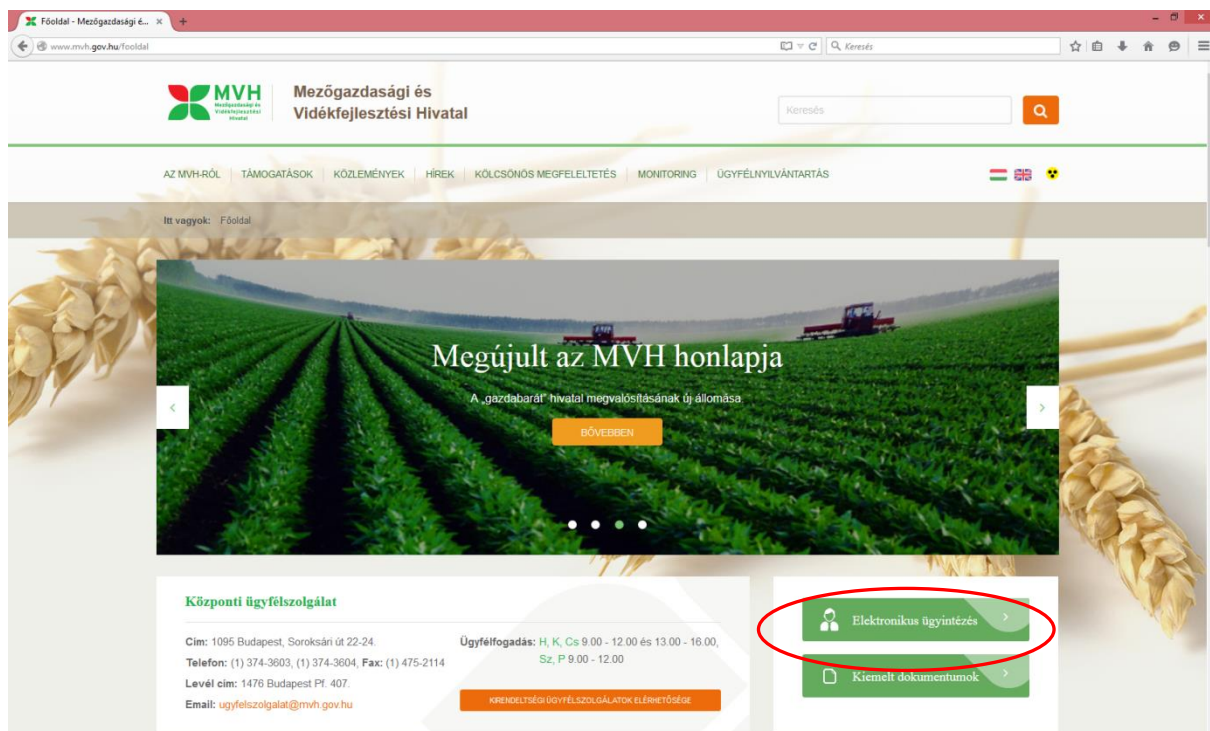
- elektronikus ügyintés felülete, amelyen keresztül lehetőség van a támogatási kérelem elektronikus benyújtására;
- általános illetve a felhívással kapcsolatos kérdések feltevését támogató felület;
- felhívással kapcsolatos hírek, közlemények, jogszabályok;
- gyakori kérdések listája;
- ügyfél-tájékoztatási rendszer felülete.

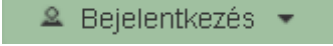
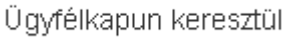
A Portál főoldalán az Elektronikus ügyintézés gombot megnyomva jutunk el az e-ügyintézés oldalra, ahonnan ügyfélkapus belépést követően érhetőek el az egyes felhívások speciális kérelembenyújtó felületei, illetve az ügyfél-tájékoztató és ügyfél-nyilvántartással kapcsolatos menüpontok.

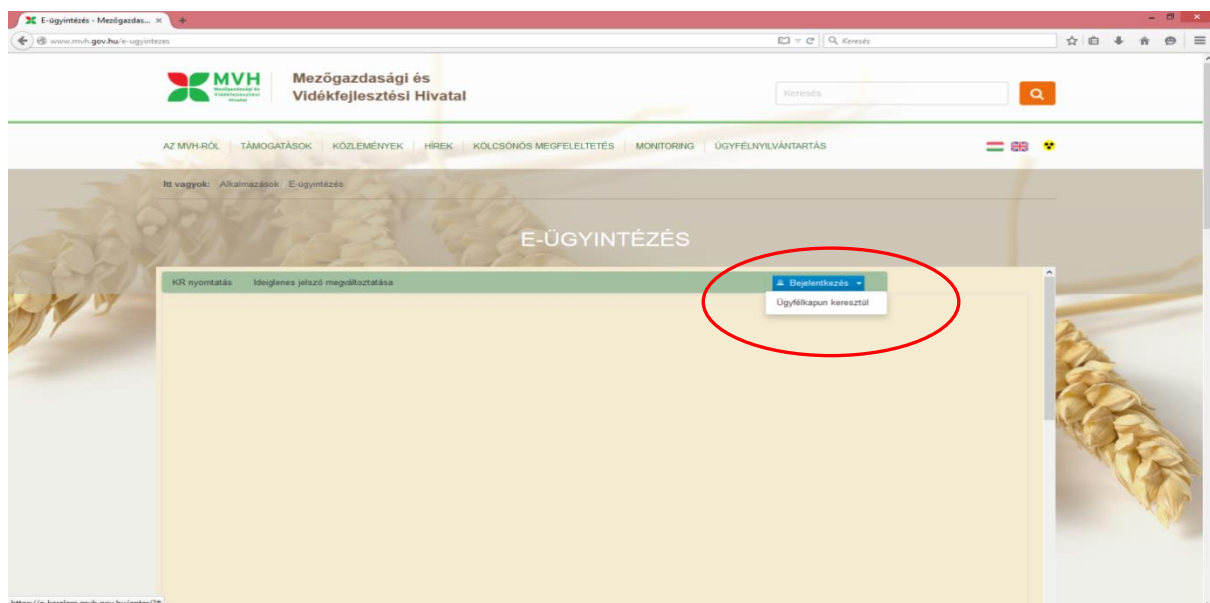
Belépés a kérelembenyújtó felületre

FONTOS! Felhívjuk szíves figyelmüket, hogy az elektronikus felület a **Mozilla Firefox 35.0** böngészőre lett optimalizálva! Más böngészőkkel előfordulhat hibás megjelenítés!

1. Kérelem benyújtásához látogasson el a **www. mvh.gov.hu** weboldalára, és kattintson a az Elektronikus ügyintézés gombra



2. A megnyíló E-ÜGYINTÉZÉS oldalon kattintson a  gombra, majd válassza ki az  menüpontot.



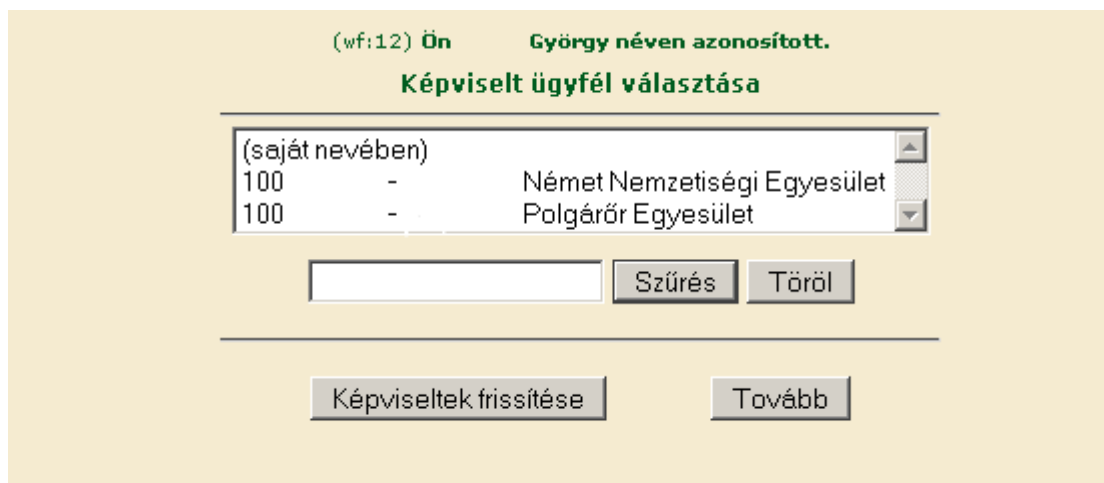
A megjelenő oldalon adja meg az ügyfélkapus regisztrációnál választott felhasználói nevét és jelszavát.



Sikeres bejelentkezéskor az alábbi üzenetet jelenik meg rövid időre.



3. A megjelenő oldalon válassza ki, hogy saját nevében vagy meghatalmazottként kíván-e kérelmet benyújtani. Ha most kíván új meghatalmazást rögzíteni, akkor a saját nevében opciót válassza. Ha már van előzőleg rögzített meghatalmazása, akkor kiválaszthatja a listából Meghatalmazóit.



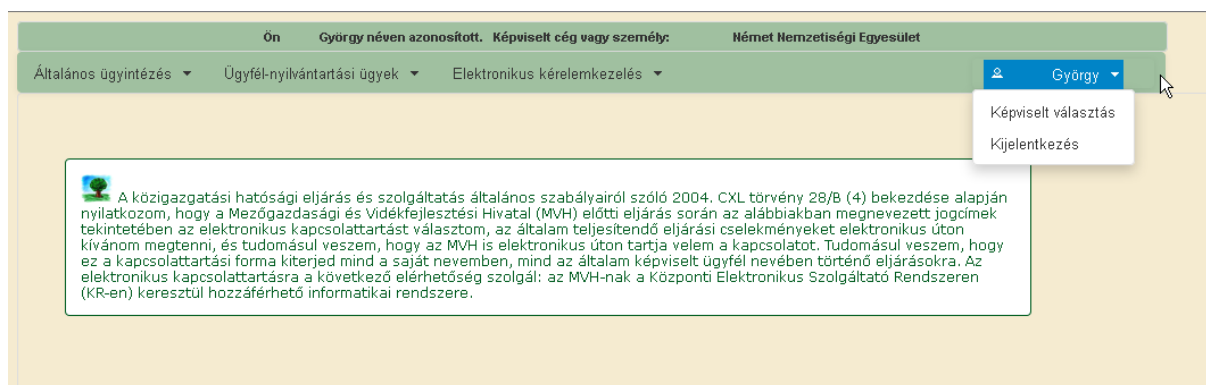
A keresési/ szűrési feltételnek a ***Szűrés*** gomb előtti szöveges mezőbe történő megadásával, majd a ***Szűrés*** gomb megnyomásával lehet a képviselt ügyfelek listájában keresni illetve a megjelenítésre kerülő képviseltek között szűrni. A ***Töröl*** gomb megnyomásával törlődnek a megadott szűrési/keresési feltételek.

A képviseltek listájának frissítése a ***Képviseltek frissítése*** gomb megnyomásával történik.

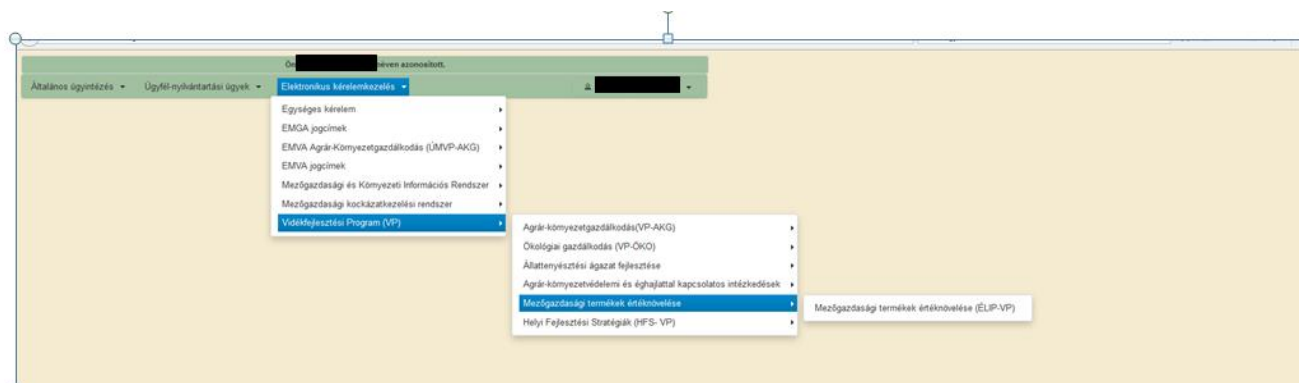
A ***Tovább*** gombot megnyomva tud továbblépni.

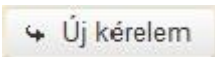

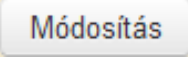
Kérelem kitöltésének megkezdése

1. Mielőtt megkezdi a kitöltést, **tanulmányozza a vonatkozó VP-3-4.2.1-15 „Mezőgazdasági termékek értéknövelése és erőforrás-hatékonyságának elősegítése a feldolgozásban” című felhívást** (a továbbiakban: felhívás, ami elérhető a - <https://www.palyazat.gov.hu/node/57211> és a **jelen Segédletet**, továbbá ellenőrizze, hogy a megfelelő személy neve szerepel-e a „Képviselt cég vagy személy” megnevezést követően. Ha nem, akkor a „Képviselt választás” pontra kattintva megváltoztathatja képviselt személyt vagy szervezetet.



2. Válassza ki a menülistából az Elektronikus kérelemkezelés/*Vidékfejlesztési Program(VP)* alatt az *Mezőgazdasági termékek értéknövelése* menüpontot:



3. Ezt követően az *EMVA ENTER2 – ETK bizonylat előválasztó* felület jelenik meg, amin lehetősége van:
 - a. új kérelem kitöltésének indítására az  gomb megnyomásával
 - b. megkezdett kérelem kitöltésének folytatását 5 napon belül a Rögzített kérelem folytatása blokkban található  gomb megnyomásával,
 - c. a benyújtott kérelem módosítására a  gomb megnyomásával,
 - d. a Menü gombbal a főmenübe léphet vissza.

Új kérelem benyújtása esetén a már beadott kérelmet vissza kell vonnia. Ebben az esetben a benyújtás dátuma az új kérelem benyújtásának dátuma lesz, és ezzel párhuzamosan a korábbi kérelme visszavonásra kerül.

ETK bizonylat előválasztó

Meglévő kérelem módosításához, vagy folytatásához kattintson a **Módosítás** vagy **Folytatás** gombra a megfelelő sorban!

Új kérelem indításához az **Új kérelem** gombra!

[Új kérelem](#)

Intézkedés	Ügyfél csoport	Időszak kezdete	Időszak vége	Folytatható?	Info
Mezőgazdasági termékek értéknövelése (ÉLIP-VP)	Mezőgazdasági termékek értéknövelése	2016.02.05	2016.02.28	Folytatás	Info

Rögzítés alatt álló kérelmek

Vonalkód	Intézkedés	Ügyfél csoport	Időszak kezdete	Időszak vége	Beadás dátuma	Módosítás	Info	Pdf
Nincs beadott kérelem								

[Menü](#)

Az Új kérelem gomb megnyomását követően az alábbi figyelmeztető üzenet jelenik meg:

Elektronikus Támogatási Kérelem indítása

Ön Elektronikus Támogatási Kérelem kitöltését kezdeményezte.

Mezőgazdasági termékek értéknövelése (ÉLIP-VP) kérelem benyújtására nyitva álló időszak:
2016.02.05 17:05:00 - 2016.02.28 23:59:48
A fenti benyújtási határidőt követően beküldött kérelmek elutasításra kerülnek.
A kérelem kitöltése előtt alaposan tanulmányozza a kitöltési segédletet!

FONTOS! Kérjük benyújtás előtt ellenőrizze az Ön kérelmére vonatkozó jogszabályi benyújtási határidőt, ami lehet korábbi a fenti időszak záró időpontjánál. A kifizetési időszakon belül, de az adott jogcímre vagy kérelemtípusra a vonatkozó jogszabályban előírt benyújtási határidő lejártát követően benyújtott támogatási kérelem elutasításra kerül.

A kérelem kitöltése előtt alaposan tanulmányozza a felhasználói kézikönyvet!

[➔ Kitöltő felület megnyitása](#) [✖ Mégsem](#)

A Kitöltő felület megnyitása gomb megnyomásával tud továbblépni a felületre.

A kitöltő felület felépítése

1. **Menüsáv**
2. A felületen mindig megjelenő **Általános adatok** blokk
3. Az egyes specifikus adatokat tartalmazó **Fülek** és azok adattartalma
4. **Hibalista**

Alapvető műveletek a felületen

A menüsávban található egyes gombok és jelölések funkciója:

Kilépés – visszalépés a főmenübe

Hibák – a felületen található összes hibaüzenet megjelenítését szolgálja, a hiba súlyának megfelelő jelzéssel.

Kitöltés menete- Tájékoztató adatok az űrlap kitöltéséről, mikor, ki és milyen folyamatot kezdeményezett az űrlapon.

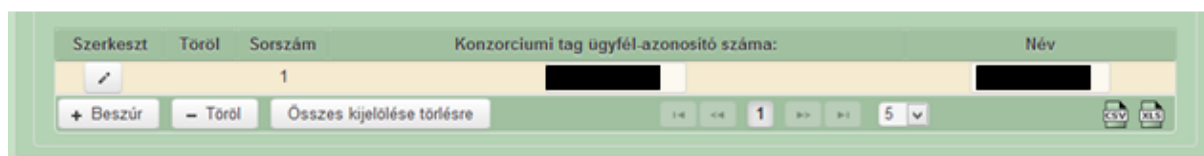
Ellenőrzés – Hatására lefutnak a beépített ellenőrzések (Javasoljuk gyakori használatát!)


Mentés – a kérelem adatai benyújtás nélkül tárolásra kerülnek (kilépés után is), később a kitöltés bármikor folytatható. Javasoljuk gyakori használatát!

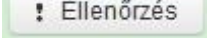
Beadás – hibátlan kérelem esetén aktív, funkciója a kérelem benyújtása a MVH-hoz

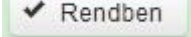
Nyomtatás – A kitöltés közben kinyomtathatja a kérelem aktuális állapotát. A kinyomtatott „kérelem” nem benyújtható, csupán tájékoztató jellegű!

Az adatblokkok gombjai és azok funkciója:



Szerkeszt gomb  - az adott adatblokk szerkesztését teszi lehetővé. Azon adatblokkban, ahol szerkeszt gomb található, az adatblokkban található adatmezők csak a Szerkeszt gomb megnyomását követően megnyíló ablakban szerkeszthetők.

Ellenőrzés – gomb  **! Ellenőrzés** megnyomásával indíthatóak az adott szerkesztő felülethez tartozó ellenőrzések.

Rendben – gomb  **✓ Rendben** megnyomásával zárható be a szerkesztő felület. A rögzített adatok mentődnek, amennyiben a Rendben gomb megnyomásával lépett ki a szerkesztő felületről.

Töröl	Sorszám	Megvalósítási hely sorszáma:	Ez a projekt elsődleges megvalósítási helyszíne?	A megvalósítási hely telephely?
<input type="checkbox"/>	1	01	Igen	Igen

(1 of 1)

A gomb megnyomásával tud sort beszúrni. Egy sor törléséhez jelölje ki a törölni kívánt sort (az érintett sor Töröl jelölő négyzetének bejelölésével) majd nyomja meg a gombot. Amennyiben az összes sort törölni kívánja, úgy a gomb megnyomásával tudja az összes sort kijelölni, majd a gombbal a sorokat kitörölni.

Oldalak közötti navigációs gombok (1 of 1) - segítségével lehet az adott adatblokkon belül oldalak között lépegetni. A felületen módosítható az egy oldalon megjelenítendő adatsorok száma.



Export gombok - segítségével lehet az adott adatblokk tartalmát CSV vagy Excel fájl formátumban kiexportálni.

Az egyes adatmezőkhöz tartozó cellák színe jelöli az adott cella állapotát.


- *Fehér* háttérszín - a cella megfelelően kitöltött, vagy nem kell kitölteni
- *Piros* háttérszín - a cella kitöltendő, vagy hibás. A cellára állva megjelenítésre kerül a hiba oka.
- *Sárga* háttérszín - a cella kitöltése nem kötelező, vagy figyelmeztető hibát tartalmaz.

A hiba lehet adatmegadás hiánya, hibás adat, vagy másik megadott adattal ellentétes adat. A hiba oka megjelenik a hibaüzenetek között.

A hiba súlyossága szerint lehet:

- Súlyos, a kérelem beadását gátló hiba - 
- Figyelmeztető hiba, ami nem gátolja a kérelem benyújtását - 

A hibás (piros vagy sárga háttérszínnel jelölt) cellára állva az egérmutatóval megjelenik a hiba oka.

Név:	<input type="text"/>	 17540 A(z) Név mező kitöltése kötelező!
Beosztás:	<input type="text"/>	
Fax-szám:	<input type="text"/>	
E-mail cím:	<input type="text"/>	

Alap adatok hibalista

Súly	Kód	Hibaszöveg
▲	12597	Az Ön regisztrációja nem tartalmaz érvényes bankszámlaszámot, ezért nem jogosult támogatásra. Támogatásban csak akkor részesülhet, ha e kérelem beadása előtt adatait G0002 formanyomtatványon módosítja és ügyfélszolgálatunkon benyújtja, vagy postai úton az MVH lakhely/székhely szerinti illetékes megyei kirendeltségéhez elküldi.
▲	17588	A(z) Nyilatkozom, hogy az általam képviselt szervezet - a támogatási kérelem szerinti művelet vonatkozásában - a 2011. évi CVIII. tv. (Kbt.) rendelkezései alapján közbeszerzési eljárás lefolytatására kötelezett: nincs megadva
▲	17588	A(z) Nyilatkozom, hogy a támogatási kérelem szerinti művelet vonatkozásában a Kbt. rendelkezései alapján nem vagyok közbeszerzési eljárás lefolytatására kötelezett, de önkéntesen közbeszerzési eljárást folytatok le: nincs megadva
▲	17588	A(z) A közpénzeimből nyújtott támogatások átláthatóságáról szóló 2007. évi CLXXXI. törvény alapján velem/általam képviselt szervezettel szemben érintettség, összeférhetetlenség fennáll: nincs megadva
▲	17588	A(z) Közzétételi kötelezettség? (amennyiben közzétételi kérelem benyújtására kötelezett, töltsse ki a Közleményben található formanyomtatványt és csatolja a kérelemhez.) nincs megadva
▲	17540	A(z) Név mező kitöltése kötelező!

Amennyiben kitöltés közben az alábbi üzenetet kapja, a kérelem addig beírt és mentett adatai tárolásra kerültek, belépést követően adatvesztés nélkül folytatható a kitöltés.

A rendelkezésre álló időkeret lejárt, kérjük a folytatáshoz jelentkezzen be.

[[Ügyfélszolgálat bejelentkezése](#)]

FONTOS! Az internetkapcsolatból fakadó esetleges adatvesztés elkerülése érdekében a kitöltés közben használja gyakran a mentés gombot! Sikeres mentés esetén az alábbi üzenet jelentkezik.



A felületen a halványkék mezők kitöltendőek, a többi mezőbe a rendszer tölti fel az adatokat.

Kérelem kitöltése

Általános tudnivalók

1. A kérelem kitöltése előtt **figyelmesen olvassa el a kitöltési útmutatókat és a vonatkozó Felhívást!**
2. A támogatási kérelem formanyomtatványait – előzetes regisztrációt követően - a rendelkezésre bocsátott elektronikus felületen kell kitölteni, a csatolandó dokumentumokat pedig elektronikusan, szkennelés útján előállított formában (pl. pdf, jpg) kell csatolni az elektronikus kérelemhez.

FIGYELEM! Az MVH a kérelmet elutasítja, ha a kérelmet nem elektronikus úton, ügyfélszolgálatunkon keresztül nyújtották be, a kérelem a benyújtási időszakot megelőzően került benyújtásra, vagy elkésett.

-
3. A kérelemhez csatolni kell a vonatkozó a „Mezőgazdasági termékek értéknövelése és erőforrás-hatékonyságának elősegítése a feldolgozásban” VP-3-4.2.1-című felhívásban előírt mellékleteket (igazolások, nyilatkozatok, stb.).

Ha a kérelem kitöltésével vagy értelmezésével kapcsolatban bármilyen kérdése, problémája van, forduljon bizalommal a területileg illetékes regionális MVH kirendeltséghez.

FONTOS! Mielőtt a kérelmet benyújtaná, bizonyosodjon meg arról, hogy minden Önre vonatkozó rovatot kitöltött és minden szükséges dokumentumot csatolt! Javasoljuk a pályázati felhívás alapos tanulmányozását.

Az Ügyfélkapun történő bejelentkezést követően javasoljuk gyakori mentés alkalmazását, mivel az ügyfélkapu által alkalmazott időkorlát következtében a rendszer automatikusan kiléptetheti a felhasználót. Az ilyen kiléptetés következtében a nem mentett adatok elvesznek!

Ha egy mezőben adatot ad meg, akkor automatikusan lefutnak ellenőrzések, emiatt előfordulhat, hogy a következő mezőbe nem tud azonnal átlépni.

FIGYELEM! Az alábbiakban az egyes mezőkbe beírt adatok kizárólag csak a felület bemutatását szolgálják, nincsenek összefüggésben az egyes felhívásoknál támogatható tevékenységekkel.

Általános adatok

- Azonosítási információ			
Ügyfél azonosító:	<input type="text"/>		
- Ügyfél adatai			
Előtag:	<input type="text"/>		
Név:	<input type="text"/>		
Cégforma:	<input type="text"/>		
- Meghatalmazott			
Ügyfél azonosító:	<input type="text"/>		
Előtag:	<input type="text"/>		
Név:	<input type="text"/>		
Cégforma:	<input type="text"/>		
- Kapcsolattartási információ			
Név:	<input type="text"/>		
Beosztás:	<input type="text"/>	Telefonszám:	<input type="text"/>
Fax-szám:	<input type="text"/>	E-mail cím:	<input type="text"/>

Ezen adatok mindig megjelenítésre kerülnek a felületen.

Azonosítási információ

Ügyfél azonosító: Automatikusan töltődik, kitöltése nem szükséges.

FONTOS!

Az intézkedésekben való részvétel feltétele, hogy az ügyfél a kérelem benyújtásakor **(támogatást igénylő ügyfélként)** ügyfél-azonosító számmal rendelkezzen az MVH ügyfél-nyilvántartási rendszerében.

Ügyfél adatai

Előtag: Automatikusan töltődik, kitöltése nem szükséges.

Név: Automatikusan töltődik, kitöltése nem szükséges.

Cégforma: Automatikusan töltődik, kitöltése nem szükséges.

Itt szükséges meggyőződni arról, hogy a kérelmet erre a névre kívánja benyújtani!

Meghatalmazott

Az ügyfél meghatalmazottjára – akinek segítségével a kérelmet benyújtja – vonatkozó adatok.

Ügyfél azonosító: Automatikusan töltődik, kitöltése nem szükséges.

Előtag: Automatikusan töltődik, kitöltése nem szükséges.

Név: Automatikusan töltődik, kitöltése nem szükséges.

Cégforma: Automatikusan töltődik, kitöltése nem szükséges.

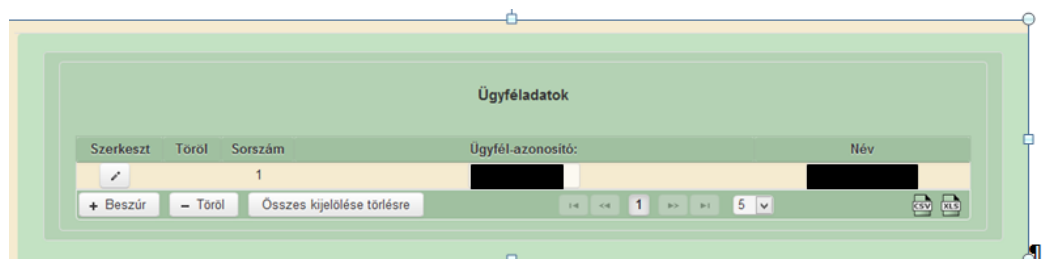
Figyelem! Több meghatalmazott esetén az ügyfelet a meghatalmazottak bármelyike képviselheti, azonban egy-egy ügyintézési cselekménynél csak egyikük járhat el!

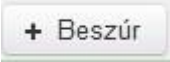

Kapcsolattartási információ

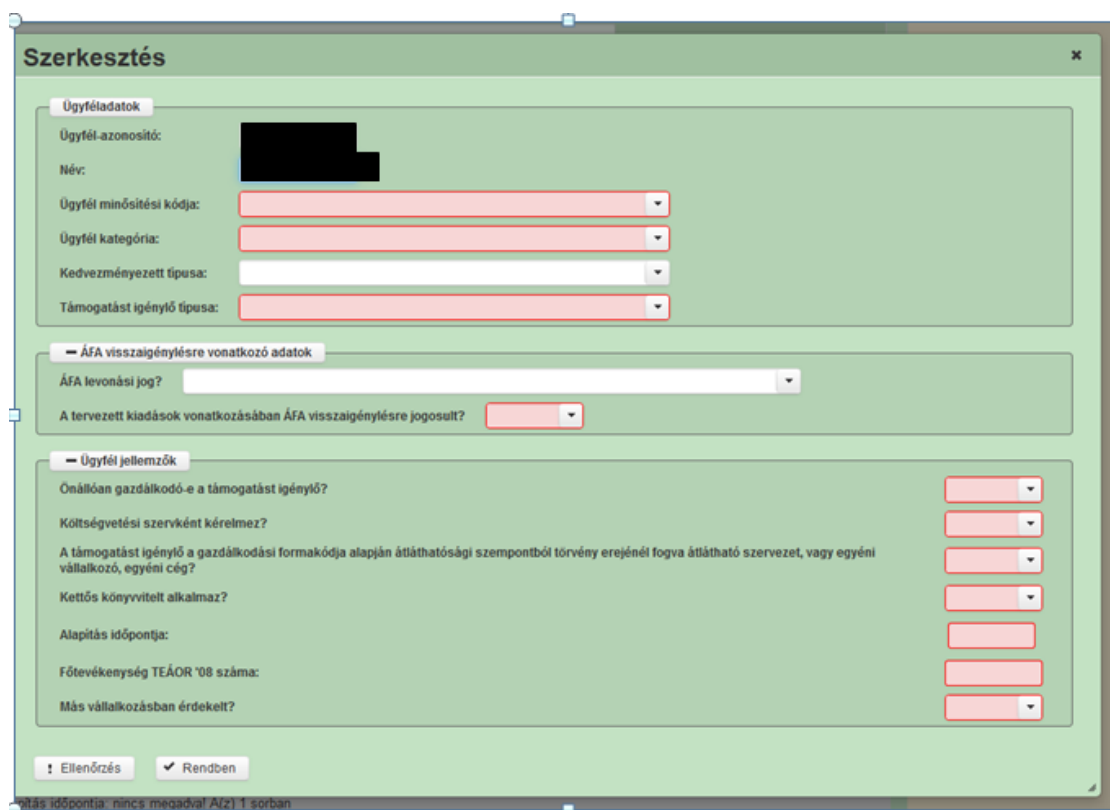
Ebbe az adatblokkba írja be a kapcsolattartó személy nevét beosztását, elérhetőségét a telefonszám, fax-szám és e-mail cím feltüntetésével. Az e-mail cím megadása kötelezően elvárt annak érdekében, hogy a kapcsolattartás elektronikus levél útján is biztosított lehessen (az MVH eseti, felhíváshoz kapcsolódó fontos információkat küld az érintett ügyfelek részére).

Célszerű olyan személy telefonszámát megadni, aki a támogatás igénylővel fel tudja venni a kapcsolatot az MVH megkeresése esetén, illetve rendszeresen figyeli az elektronikus levelezését. Ez az információ segít ügyintézőinknek kérelme gyorsabb és hatékonyabb kezelésében. A támogatást igénylővel történő hivatalos levelezést az MVH az Ügyfél-nyilvántartásban megadott levelezési címen bonyolítja. Ha a levelezést más címre kéri, akkor a levelezési címet kizárólag az Ügyfél-nyilvántartásban módosíthatja az MVH honlapjáról (www.mvh.gov.hu) letölthető **G1010-01** (Nyilvántartásba vétel, vagy nyilvántartásba vett adatok módosítása iránti kérelem - természetes személyek számára) vagy **G1020-01 számú formanyomtatvány** (Nyilvántartásba vétel, vagy nyilvántartásba vett adatok módosítása iránti kérelem - nem természetes személyek számára) segítségével.

Ügyféladatok



Konzorcium esetében minden konzorciumi tagot fel kell vinni ezen a panelen. Több tagot a  gombbal vihet fel, melynek adatait a  gomb megnyomásával megnyíló ablakban lehet szerkeszteni.



Ügyféladatok

Kérjük ügyeljen arra, hogy az alább megadott adatok összhangban legyenek az Ügyfél-nyilvántartási rendszerben (GAZDA) szereplő adatokkal.

Ügyfél-azonosító: Alapesetben a kérelmet benyújtó száma jelenik meg. Ha konzorciumban valósul meg a beruházás, akkor ebben a cellában kell megadni a konzorciumi tag ügyfél-azonosító számát.

Név: nem szerkeszthető, az ügyfél-azonosító száma alapján automatikusan töltődik.

Ügyfél minősítési kódja: Ebben a cellában az 1-8 közötti értékkel jelölje, hogy melyik kategóriába tartozik:

- 1 - Belföldi természetes személy;
- 2- Mikrovállalkozás;
- 3 - Kisvállalkozás;
- 4 - Középvállalkozás;
- 5 - Nagyvállalkozás;
- 6 -1-5-be nem tartozó vállalkozás;
- 7 - Nonprofit szervezet államháztartáson belül;
- 8 - Nonprofit szervezet államháztartáson kívül.

Ügyfél kategória: Ebben a rovatban a legördülő menüből válassza ki, hogy az alábbiak közül Ön melyik ügyfél kategóriába esik:

- Egyéni cég
- Egyéni vállalkozó
- Egyházi jogi személy
- Gazdasági társaság
- Hegyközség vagy hegyközségi tanács
- Non-profit gazdasági társaság
- Non-profit szervezet
- Önkormányzat vagy társulása
- Östermelő
- Szövetkezet-mezőgazdasági termelő szövetkezet
- Szövetkezet-szociális szövetkezet
- Szövetkezet-egyéb szövetkezet
- Termelői csoport
- Termelői értékesítői szövetkezet
- Vízgazdálkodási társulat

Figyelem! Amennyiben Ön egyszerre több kategóriába is esik, kérjük ennél a menüpontnál abbéli minőségét adja meg, amiként a támogatás tekintetében kérelmez.

Kedvezményezett típusa: Csak abban az esetben kell kitölteni, amennyiben az Ön által képviselt vállalkozás MVH Ügyfél-nyilvántartási rendszerében nyilvántartott gazdálkodási formakódja 113 (Kft), 114 (rt.) vagy 115 (Európai részvénytársaság (SE)). Ebben az esetben a legördülő menüből válassza ki, hogy az alábbiak közül Ön melyik ügyfél kategóriába esik:

- Állami többségi tulajdonú nem pénzügyi vállalkozás
- Egyéb vállalkozás
- Önkormányzati többségi tulajdonú nem pénzügyi vállalkozás
- Pénzügyi vállalkozás

Támogatást igénylő típusa: Itt kell megadni, hogy a Felhívás 4.1 pontja alapján a támogatást igénylő „Mezőgazdasági termelő” vagy „Mezőgazdasági termelőnek nem minősülő mikro- vagy kisvállalkozás” kategóriába tartozik.

Áfa visszaigénylésre vonatkozó adatok

Áfa levonási jog? Ebben a cellában a legördülő menüből válassza ki az Önre vagy a képviselt vállalkozásra vonatkozó megállapítást:

- A - Bruttó - A támogatást igénylő nem alanya az ÁFA-nak. Az elszámolásnál az ÁFA-val növelt (bruttó) összeg kerül figyelembevételre.
- B - Nettó - A támogatást igénylő az egyszerűsített vállalkozói adóról szóló 2002 évi XLIII. (XI. 15.) törvény hatálya alá tartozik. Az elszámolásnál az ÁFA nélküli (nettó) összeg kerül figyelembevételre.
- C - Bruttó - A támogatást igénylő alanya az ÁFA-nak, de a támogatási kérelemben megjelölt, támogatásból finanszírozott tevékenységekkel kapcsolatban felmerült költségeire vonatkozóan adólevonási jog nem illeti meg. Az elszámolásnál az ÁFA-val növelt (bruttó) összeg kerül figyelembevételre.
- D - Nettó - A támogatást igénylő alanya az ÁFA-nak, a támogatási kérelemben megjelölt, támogatásból finanszírozott tevékenységekkel kapcsolatban felmerült költségeire vonatkozóan adólevonási jog illeti meg. Az elszámolásnál az ÁFA nélküli (nettó) összeg kerül figyelembevételre.
- E - Bruttó - A támogatást igénylő alanya az ÁFA-nak, a támogatási kérelemben megjelölt, támogatásból finanszírozott tevékenységekkel kapcsolatban felmerült költségeire vonatkozóan tételes elkülönítéssel állapítja meg a levonható és a le nem vonható ÁFA összegét. Az elszámolásnál a tételes elkülönítés alapján megállapított le nem vonható ÁFA összeg kerülhet figyelembevételre.
- F - Bruttó - A támogatást igénylő alanya az ÁFA-nak, a támogatási kérelemben megjelölt, támogatásból finanszírozott tevékenységekkel kapcsolatban felmerült költségeire vonatkozóan arányosítással állapítja meg a levonható és a le nem vonható ÁFA összegét. Az elszámolásnál az arányosítás számítását mellékelni kell. Az arányosítás alapján megállapított le nem vonható ÁFA összeg vehető figyelembe.
- G - Nettó - A felhívás nem teszi lehetővé a le nem vonható ÁFA elszámolását. Az elszámolásnál az ÁFA nélküli (nettó) összeg kerül figyelembevételre.

A tervezetett kiadások vonatkozásában ÁFA visszaigénylésre jogosult? Ebben a cellában a legördülő menüből válassza ki, hogy a támogatási kérelem kapcsán megvalósított beruházás esetén az elszámolni kívánt kiadások vonatkozásában ÁFA visszaigénylésére jogosult-e. (Igen/Nem). Kérjük, hogy ügyeljen arra, hogy az MVH Ügyfél-nyilvántartási rendszerében megadott adatokkal összhangban adja meg választát.

Ügyfél jellemzők

Önállóan gazdálkodó-e a támogatást igénylő? a legördülő menüből válassza ki, hogy önállóan gazdálkodik-e. (Igen/Nem)

Költségvetési szervként kérelmez? a legördülő menüből válassza ki, hogy költségvetési szervként kérelmez-e. (Igen/Nem)

Kitöltése csak nem természetes személy ügyfél esetén kötelező (természetes személy ügyfél esetén a mezőt nem kell kitölteni)!

A támogatást igénylő a gazdálkodási formakódja alapján átláthatósági szempontból törvény erejénél fogva átlátható szervezet, vagy egyéni vállalkozó, egyéni cég?

Ebben a cellában a legördülő menüből válassza ki, hogy a törvény erejénél fogva átlátható szervezetnek minősül-e vagy egyéni vállalkozó illetve egyéni cég-e.

Igen választ akkor adjon, amennyiben

- a) természetes személyként
- b) egyéni vállalkozóként
- c) egyéni cégként
- d) a nemzeti vagyonról szóló 2011. évi CXCVI. törvény (a továbbiakban: Nvt.) 3. § (1) bekezdés 1. pontja szerint a törvény erejénél fogva átlátható szervezetnek minősülő, az alábbi listában szereplő igénylőként nyújtja be a támogatási kérelmet:
 - a. az állam
 - b. a költségvetési szerv
 - c. a köztestület
 - d. a helyi önkormányzat
 - e. a nemzetiségi önkormányzat
 - f. a társulás
 - g. az egyházi jogi személy
 - h. az olyan gazdálkodó szervezet, amelyben az állam vagy a helyi önkormányzat külön-külön vagy együtt 100%-os részesedéssel rendelkezik
 - i. a nemzetközi szervezet
 - j. a külföldi állam
 - k. a külföldi helyhatóság
 - l. a külföldi állami vagy helyhatósági szerv
 - m. Európai Gazdasági Térségről szóló megállapodásban részes állam szabályozott piacára bevezetett nyilvánosan működő részvénytársaság

Kettős könyvvitelt alkalmaz? Ebben a cellában adja meg, hogy a vállalkozása kettős könyvvitelt alkalmaz-e.

Alapítás időpontja: Ebben a cellában adja meg a vállalkozás alapításának időpontját.

Főtevékenység TEÁOR'08 száma: Ebben a cellában adja meg a vállalkozás főtevékenységének TEÁOR'08 számát. A TEÁOR számot kitöltő nulla és pont nélkül adja meg (pl. a 01.1 esetén a mezőbe a 11-et írjon, a 11.01 esetén pedig: 1101-et)

Más vállalkozásban érdekelt? Ebben a cellában adja meg, hogy érdekelt-e más vállalkozásban, továbbá, hogy más vállalkozások rendelkeznek-e érdekeltséggel a támogatást igénylő vállalkozásában.

Fontos, hogy Igen válasz esetén a más vállalkozásra vonatkozó adatokat a Konzorciumi tagok fül *Más vállalkozásra vonatkozó adatok* adatblokkban kell rögzíteni!

Ügyfél kiegészítő adatai

Ezen a munkalapon jelennek meg a felhívásspecifikus ügyfél szintű adatok. A kérdések ügyfél-azonosítónként jelennek meg az Ügyféladatok munkalapon megadott ügyfél-azonosítók alapján.

1 Ökológiai gazdálkodást és/vagy ökológiai termék feldolgozást folytat és/vagy ökológiai minősítéssel rendelkezik? Ebben a cellában adja meg, hogy a támogatást igénylő folytat-e ökológiai gazdálkodást. Amennyiben igen választ ad, ne felejtse el csatolni a kérelméhez az alábbi szervezetek valamelyike által kiállított igazolást:

- Biokontroll Hungária Nonprofit Kft;
- Hungária Öko Garancia Kft

2 Részt vesz minőségrendszerekben? Ebben a cellában adja meg, hogy részt vesz-e minőségrendszerben. Amennyiben igen választ ad, ne felejtse el csatolni a kérelméhez az alábbi szervezetek valamelyike által kiállított igazolást:

- Kiváló Minőségű Sertéshús (KMS);
- Kiváló Magyar Élelmiszer (KME);
- Hagyományok – Ízek – Régiók (HÍR);
- Nemzeti Parki Termék (NPT);
- Magyar Agrárgazdasági Minőségi Díj (MAMD).

3 Projekthez kapcsolódó termelői csoporti, termelői értékesítő szervezeti, illetve kapcsolódó szakmai vagy szakmaközi szervezeti tagja vagyok? Ebben a cellában adja meg, hogy a tagja-e termelői csoportnak, vagy termelői szervezetnek. Amennyiben tagja, akkor ne felejtse el csatolni a kérelemhez a Felhívás 10. számú melléklete szerinti a tagság igazolásáról szóló, az érintett termelői csoport, vagy termelői értékesítő szervezet által kiállított igazolást.

4 Utolsó teljes lezárt üzleti év Ebben a cellában adja meg az utolsó teljes lezárt üzleti évnek tekinthető évet. Azt a január 1. és december 31. közötti időszakot jelenti amelyik beszámolóval/SZJA bevallással lezárt. Az a vállalkozás, amely év közben alakult, a következő év december 31-ig kezdő vagy induló vállalkozásnak számít

5 Utolsó teljes lezárt üzleti év-Teljes árbevétel (Ft) Ebben a cellában az utolsó teljes üzleti évre a vállalkozás összes bevételét kell megadni forintban.

6 Utolsó teljes lezárt üzleti év-Mezőgazdasági tevékenységből származó árbevétel (Ft) Ebben a cellában az utolsó teljes üzleti évre a mezőgazdasági termelő tevékenységet folytató gazdálkodó gazdaságából - a növénytermesztés, kertészet, és állattenyésztés ágazataiból - származó termékek értékesítéséből származó bevételek összegét kell feltüntetni.

7 Utolsó teljes lezárt üzleti év-Saját tőke (Ft) Ebben a cellában az utolsó teljes üzleti évre a vállalkozás saját tőke összegét kell megadni forintban.

8 Utolsó teljes lezárt üzleti év-Jegyzett tőke(Ft) Ebben a cellában az utolsó teljes üzleti évre a vállalkozás jegyzett összegét kell megadni forintban.

9 Utolsó teljes lezárt üzleti évet megelőző év Ebben a cellában adja meg az utolsó teljes lezárt üzleti évet megelőző évet.

10 Utolsó teljes lezárt üzleti évet megelőző év-Teljes árbevétel (Ft) Ebben a cellában az utolsó teljes üzleti évet megelőző évre a vállalkozás összes bevételét kell megadni forintban.

11 Utolsó teljes lezárt üzleti évet megelőző év-Mezőgazdasági tevékenységből származó árbevétel (Ft) Ebben a cellában az utolsó teljes üzleti évet megelőző évre a mezőgazdasági termelő tevékenységet folytató gazdálkodó gazdaságából - a növénytermesztés, kertészet, és állattenyésztés ágazataiból - származó termékek értékesítéséből származó bevételek összegét kell feltüntetni.

12 Utolsó teljes lezárt üzleti évet megelőző év-Saját tőke (Ft) Ebben a cellában az utolsó teljes üzleti évet megelőző évre a vállalkozás saját tőke összegét kell megadni forintban.

13 Utolsó teljes lezárt üzleti évet megelőző év-Jegyzett tőke(Ft) Ebben a cellában az utolsó teljes üzleti évet megelőző évre a vállalkozás jegyzett tőke összegét kell megadni forintban.

14 Alkalmazottak átlagléttszáma Ebben a cellában adja meg alkalmazottainak átlagléttszámát a bázisév vonatkozásában. A bázisléttszám alapja a kérelem benyújtást megelőző naptári év.

A foglalkoztatotti átlagléttszám kiszámításának módját a Központi Statisztikai Hivatal (KSH) „Útmutató a munkaügy-statisztikai adatszolgáltatáshoz” című kiadványa tartalmazza.

Egyéni vállalkozók és őstermelők esetében az önfoglalkoztatás is beleszámít az itt megadott értékbe.

Őstermelő ügyfél minden esetben önfoglalkoztató, közös őstermelői igazolvány esetén, külön-külön önfoglalkoztatók (mert csak az igazolvány közös, külön adóalanynak számítanak) és külön-külön nyújthatnak be kérelmet. A nyugdíjas őstermelő is önfoglalkoztatónak tekinthető.

15 Vállalt teljes alkalmazotti átlagléttszám a fejlesztést követően: Vállalt teljes alkalmazotti átlagléttszám a fejlesztést követően: Ebben a cellában adja meg, hogy a fejlesztés hatására – a megadott alkalmazotti átlagléttszámmal együtt – összesen hány fő alkalmazását vállalja. Ha a vállalt (tervezett) alkalmazotti léttszám a fejlesztés hatására nem bővül, akkor ebbe a rovatba ugyanazt a léttszámot írja be, mint amit az **Alkalmazottak átlagléttszám** cellába írt.

Kérjük, hogy az ebben a cellában megadott adatokat nyilatkozattal támassza alá, melyben feltüntetésre kerül a bázisévre (utolsó lezárt gazdasági év) vonatkozó konszolidált átlagos foglalkoztatotti léttszám, valamint a fejlesztés hatására történő bővüléssel vállalt foglalkoztatotti léttszám.

Felhívjuk figyelmét, hogy a foglalkoztatotti átlagléttszámát – az önfoglalkoztatást is figyelembe véve – az üzemeltetési kötelezettség időtartama alatt köteles legalább szinten tartania az üzemeltetési kötelezettség időtartama alatt!

Kérelemadatok

Ezen a munkalapon lehet a projekttel kapcsolatos adatokat rögzíteni.

Árajánlatos tételek	Mérfoldkövek	Más vállalkozásra vonatkozó adatok	Fájlok csatolása	Nyilatkozatok	Visszavonás	
Ügyféladatok	Ügyfél kiegészítő adatai	Kérelemadatok	Kérelem kiegészítő adatai	Megvalósítási hely	Tevékenységi körök, termékek	Építés
Projektre vonatkozó alap információk						
Támogatást igénylő típusa:	<input type="text"/>					
A projekt kollektív beruházként valósul meg?	<input type="text"/>					
A projekt konzorciumban valósul meg?	<input type="text"/>					
Egyszeri elszámolást választ?	<input type="text"/>					
Projekt címe:	<input type="text"/>					
Projekt rövid összefoglalója:	<input type="text"/>					
A fejlesztés részletes szakmai tartalmának bemutatása:	<input type="text"/>					
Nem támogatható tevékenységek bemutatása:	<input type="text"/>					
A beruházás reális, takarékos és költséghatékony voltának indoklása:	<input type="text"/>					
Projektre vonatkozó kiegészítő információ						
Projekt megvalósításának tervezett kezdete:	2016.03.18					
Projekt megvalósításának tervezett fizikai befejezése:	2016.04.16					
Források bemutatása						
Igényelt támogatás (Ft):	<input type="text"/>					
Önerő – Saját forrás (Ft):	<input type="text"/>					
Önerő – Egyéb támogatás (Ft):	<input type="text"/>					
Költségek bemutatása						
Projekt teljes költsége:	<input type="text"/>					
Projekt elszámolható költsége:	<input type="text"/>					
Projekt nem elszámolható költsége:	<input type="text"/>					

Projektre vonatkozó alapinformációk

Támogatást igénylő típusa: Ebben a mezőben a Felhívás 4.1 pontja szerinti ügyfélkategóriát kell kiválasztani. Az alábbi lehetőségek közül választhat:

- mezőgazdasági termelő
- mezőgazdasági termelőnek nem minősülő mikro- és kisvállalkozás

A projekt kollektív beruházásként valósul meg? Ebben a cellában adja meg, hogy a projekt kollektív beruházásként valósul-e meg. Kollektív beruházásnak minősül a konzorcium, a termelői csoport, a termelői értékesítő szervezet, a mezőgazdasági termelők tagságával működő szövetkezet, valamint a szociális szövetkezet által végrehajtott projekt;

A projekt konzorciumban valósul meg? Ebben a cellában adja meg, hogy a projekt konzorciumként valósul-e meg. Konzorciumnak az a 272/2014. Korm. r. 3. § (1) bek. 19. pontjának, valamint az 59. §-nak megfelelő együttműködés minősül, amelynek legalább öt tagja van. A konzorcium minden egyes tagjának külön-külön meg kell felelni a jogosultsági feltételeknek, továbbá nem lehetnek egymásnak a Ptk. 8:1. § (1) bek. 1. pontja szerinti közeli hozzátartozói, illetve nem rendelkezhetnek egymás felett a Ptk. 8:2. §-ban meghatározott közvetlen, vagy közvetett befolyással.

Ne felejtse el kitölteni és benyújtani a Felhívás 5.-6. számú mellékleteként megjelölt Konzorciumi megállapodásokat.

Egyszeri elszámolást választ? Ebben a cellában adja meg, hogy egyszeri elszámolást választ-e.

Projekt címe: Ebben a cellában adja meg a projekt címét.

Projekt rövid összefoglalója: Ebben a cellában röviden foglalja össze a megvalósítani kívánt projektet.

A fejlesztés részletes szakmai tartalmának bemutatása: Ebben a cellában részletesen mutassa be a projekt szakmai tartalmát.

A kitöltésnél ügyeljen arra, hogy részletezze a megvalósítani kívánt beruházást, valamint annak műszaki tulajdonságait, vonatkozó mérőszámait (méret, kapacitás, stb.).

Nem támogatható tevékenységek bemutatása: Ebben a cellában mutassa be a projekt keretében megvalósított nem elszámolható tevékenységeket. A projekt keretében elszámolható költségek pontos listáját a vonatkozó felhívás 5.5 pontja tartalmazza.

A beruházás reális, takarékos és költséghatékony voltának indoklása: Ebben a cellában írja le, hogy a beruházás miért reális, takarékos és költséghatékony.

Projektre vonatkozó kiegészítő információk

Projekt megvalósításának tervezett kezdete: Ebben a cellában adja meg a projekt tervezett megvalósításának kezdő dátumát.

Projekt megvalósításának tervezett fizikai befejezése: Ebben a cellában adja meg a projekt tervezett fizikai befejezésének dátumát. Fizikai befejezés az az állapot, amikor a projekt keretében támogatott tevékenységeket a felhívásban és a támogatási szerződésben meghatározottak szerint elvégezték.

Források bemutatása

Igényelt támogatás (Ft): Ebben a cellában kell megadni a Projekt elszámolható költségei (Ft) cella alapján az igényelt támogatás összegét. Az igényelt támogatás összegét ÁFA minősítése

alapján adja meg, tehát amennyiben a projekt kapcsán ÁFA visszatérítésre jogosult, akkor nettó módon, amennyiben ÁFA visszatérítésre nem jogosult, akkor az ÁFÁ-val növelt módon. Értéke:

- egyéni beruházás esetén maximum 500 millió Ft,
- kollektív beruházás esetén maximum 1,5 Mrd Ft.

Önerő –Saját forrás (Ft): Ebben a cellában adja meg az önerő saját forrás összegét. Saját forrásnak a kedvezményezett által a projekthez igénybe vett, állami támogatást nem tartalmazó forrás minősül.

Önerő –Egyéb támogatás (Ft): Ebben a cellában adja meg az önerő egyéb támogatásra jutó összegét. Az egyéb támogatás az államháztartás alrendszereiből származó egyéb támogatás (pl. támogatott hitel).

Költségek bemutatása

A projekt teljes költsége (Ft): Ebben a cellában adja meg a projekt teljes költségének összegét. A projekt teljes költsége tartalmazza a projekt megvalósítása során felmerült összes elszámolható és nem elszámolható költséget. A projekt teljes költségét a támogatást igénylő ÁFA minősítése alapján adja meg, tehát amennyiben a projekt kapcsán ÁFA visszatérítésre jogosult, akkor nettó módon, amennyiben ÁFA visszatérítésre nem jogosult, akkor az ÁFÁval növelt módon.

Projekt elszámolható költsége (Ft): Ebben a cellában adja meg a projekt elszámolható költségeinek összegét. A projekt keretében elszámolható költségek pontos listáját a vonatkozó felhívás 5.5 pontja tartalmazza. Az elszámolható költségeket az ügyfél ÁFA minősítése alapján adja meg, tehát amennyiben a projekt kapcsán ÁFA visszatérítésre jogosult, akkor nettó módon, amennyiben ÁFA visszatérítésre nem jogosult, akkor az ÁFÁval növelt módon.

Projekt nem elszámolható költsége (Ft): Ebben a cellában adja meg a projekt nem elszámolható költségeinek összegét. A projekt nem elszámolható költségeit az ügyfél ÁFA minősítése alapján adja meg, tehát amennyiben a projekt kapcsán ÁFA visszatérítésre jogosult, akkor nettó módon, amennyiben ÁFA visszatérítésre nem jogosult, akkor az ÁFÁval növelt módon.

Figyelem! Az itt megadott összeg tájékoztató adat csupán, mivel az ügyfél által adott adatokon alapul, azonban nem jelenti automatikusan azt, hogy az ügyfélnél felmerülő költség tekintetében ezt az összeget lehet alapul venni a jogosult támogatási összeg tekintetében, mivel a bírálat során az ügyfél által benyújtott kérelemben szereplő adatok, dokumentumok és vonatkozó adatbázisok alapján a támogatási döntésben kerül meghatározásra a jogosult támogatási összeg.

Benyújtás előtt kérjük, hogy feltétlenül ellenőrizze, hogy az egyes árajánlatos, illetve építési tételek esetében nem történt-e elütés azok elszámolni kívánt kiadásainak megadásakor annak érdekében, hogy a támogatási határozat meghozatalakor a megfelelő támogatási összegek kerülhessenek meghatározásra.

Kérelem kiegészítő adatok

Ebben az adatblokkban a kérelemre vonatkozó felhívás specifikus adatokat tudja megadni.

A projekt kapcsolódik egy korábbi, ÚMVP, VP vagy valamely operatív program keretében támogatott fejlesztéshez: cellában adja meg, hogy a projekt kapcsolódik-e egy korábbi, ÚMVP, VP vagy valamely operatív program keretében támogatott fejlesztéshez. Kérjük, nyújtsa be az ennek alátámasztására szolgáló támogatói okiratot, ill. ÚMVP esetén nyilatkozatot.

Energiahatékonyság javítására irányuló projekt esetén (B.1 célterület) az egységnyi energiahatékonyság javulás mértéke (%) cellában adja meg B1 célterületen az egységnyi energiahatékonyság javulás mértékét. Amennyiben nem releváns, akkor írjon 0-t a mezőbe. Kérjük, nyújtsa be a fajlagos energiahatékonyság javulás teljesítésére vonatkozó kalkulációját.

A projektnek részét képezi megújuló energiaforrást hasznosító technológia fejlesztése vagy kiépítése cellában adja meg, hogy a projektnek részét képezi-e megújuló energiaforrást hasznosító technológia fejlesztése. Kérjük, nyújtsa be a beépítendő berendezések, műszaki tervét/leírását.

Az ártalmatlanításra kerülő hulladék mértékének fajlagos csökkentése legalább 20 % cellában adja meg, hogy az ártalmatlanításra kerülő hulladék mértékének fajlagos csökkentése legalább 20 % - e. Kérjük, nyújtsa be a számítások alapját képező hulladék nyilvántartását.

A projektnek részét képezi legalább 10%-os fajlagos vízmegtakarítást és/vagy szennyvízcsökkentést eredményező technológia kiépítése cellában adja meg, hogy a projektnek részét képezi-e legalább 10%-os fajlagos vízmegtakarítást és/vagy szennyvízcsökkentést eredményező technológia kiépítése. Kérjük, nyújtsa be a beépítendő berendezések műszaki tervét/leírását.

A projektnek részét képezi emisszió csökkentést eredményező új vagy meglévő tüzelőberendezések utólagos emisszió-csökkentésére irányuló légszűrő technológiával történő fejlesztése cellában adja meg, hogy a projektnek részét képezi-e emisszió csökkentést eredményező új vagy meglévő tüzelőberendezések utólagos emisszió-csökkentésére irányuló légszűrő technológiával történő fejlesztés. Kérjük, nyújtsa be a beépítendő berendezések műszaki tervét/leírását.

A projekttel érintett üzem vonatkozásában a foglalkoztatotti létszám Ebben a cellában adja meg a projekttel érintett üzem vonatkozásában az alkalmazottainak átlaglétszámát a bázisév vonatkozásában. A bázislétszám alapja a kérelem benyújtást megelőző naptári év.

A foglalkoztatotti átlaglétszám kiszámításának módját a Központi Statisztikai Hivatal (KSH) „Útmutató a munkaügyi-statisztikai adatszolgáltatáshoz” című kiadványa tartalmazza.

Egyéni vállalkozók és őstermelők esetében az önfoglalkoztatás is beleszámít az itt megadott értékbe.

Őstermelő ügyfél minden esetben önfoglalkoztató, közös őstermelői igazolvány esetén, külön-külön önfoglalkoztatók (mert csak az igazolvány közös, külön adóalanynak

számítanak) és külön-külön nyújthatnak be kérelmet. A nyugdíjas őstermelő is önfoglalkoztatónak tekinthető.

A projekttel érintett üzem vonatkozásában a vállalt foglalkoztatotti létszám a fejlesztést követően: Ebben a cellában adja meg, hogy a fejlesztés hatására – a megadott alkalmazotti átlaglétsszámmal együtt – összesen hány fő alkalmazását vállalja. Ha a vállalt (tervezett) alkalmazotti létszám a fejlesztés hatására nem bővül, akkor ebbe a rovatba ugyanazt a létszámot írja be, mint amit az

Alkalmazottak átlaglétsszám cellába írt.

Kérjük, hogy az ebben a cellában megadott adatokat nyilatkozattal támassza alá, melyben feltüntetésre kerül a bázisévre vonatkozó konszolidált átlagos foglalkoztatotti létszám, valamint a fejlesztés hatására történő bővüléssel vállalt foglalkoztatotti létszám.

Felhívjuk figyelmét, hogy a foglalkoztatotti átlaglétsszámát – az önfoglalkoztatást is figyelembe véve – az üzemeltetési kötelezettség időtartama alatt köteles legalább szinten tartania az üzemeltetési kötelezettség időtartama alatt!

Regionális beruházási támogatás -A beruházás nagyberuházásnak minősül? Igen, amennyiben regionális beruházási támogatás esetén az elszámolható költségek összege meghaladja az 50 millió eurónak megfelelő forintösszeget.

Regionális beruházási támogatás-A beruházás minősítése Regionális beruházási támogatás esetén induló vállalkozás minősítést válasszonamennyiben a beruházást lezárt gazdasági évvel rendelkező, de induló vállalkozásként kívánja megvalósítani.

Új gazdasági tevékenység végzésére irányuló induló beruházás minősítést válasszon, amennyiben a beruházásra irányuló tevékenységet korábban nem folytatta.

Regionális beruházási támogatás-Induló beruházás típusa Kérjük, itt adja meg a beruházás típusát amennyiben a „regionális beruházási támogatás-A beruházás minősítése” kérdésre induló vállalkozás választ adott

Regionális beruházási támogatás-Új gazdasági tevékenység végzésére irányuló induló beruházás típusa Kérjük, itt adja meg a beruházás típusát, amennyiben a „regionális beruházási támogatás-A beruházás minősítése” kérdésre Új gazdasági tevékenység végzésére irányuló induló beruházás minősítést választott.

Regionális beruházási támogatás-Eredeti tevékenység keretében használt és az új tevékenység keretében is használni tervezett eszközök könyv szerinti értéke (Ft) Regionális beruházási támogatás esetén adja meg az eredeti tevékenység keretében használt és az új tevékenység keretében is használni tervezett a beruházás megkezdése előtti adóévben nyilvántartott eszközök könyv szerinti értékét.

Amennyiben nem releváns, akkor írjon 0-t a mezőbe.

Regionális beruházási támogatás-Alapvetően megváltoztatandó eredeti termelési folyamathoz kapcsolódó eszközökre a kérelem benyújtásának adóévet megelőző három adóévben elszámolt terv szerinti értékcsökkenés összege (Ft) Regionális beruházási támogatás esetén adja meg az alapvetően megváltoztatandó eredeti termelési folyamathoz kapcsolódó eszközökre a kérelem benyújtásának adóévet megelőző három adóévben elszámolt terv szerinti értékcsökkenés összegét.

Amennyiben nem releváns, akkor írjon 0-t a mezőbe.

B. célterület-Energia típusa B célterület esetén adja meg a megújuló energia típusát.

B. célterület-Energiatermelés elsődleges célja B célterület esetén adja meg az energiatermelés elsődleges célját.

B. célterület-Megtermelt megújuló energiából az értékesítés aránya (%) B célterület esetén adja meg a megtermelt megújuló energiából az értékesítés arányát. Amennyiben nem releváns, akkor írjon 0-t a mezőbe.

B. célterület-Biogáz termeléshez felhasznált gabonafélék, keményítő és cukortartalmú növények aránya (%) B célterület esetén adja meg a biogáz termeléshez felhasznált gabonafélék, keményítő és cukortartalmú növények arányát. Amennyiben nem releváns, akkor írjon 0-t a mezőbe. Kérjük, csatolja az ennek alátámasztására szolgáló számítást/dokumentumot.

B. célterület-Mezőgazdasági biomassza alapú villamos energia előállítás esetén, a technológiai önfogyasztáson felüli hő gazdaságon belül hasznosított aránya (%) B célterület esetén adja meg a mezőgazdasági biomassza alapú villamos energia előállítás esetén, a technológiai önfogyasztáson felüli hő gazdaságon belül hasznosított arányát. Amennyiben nem releváns, akkor írjon 0-t a mezőbe. Kérjük, csatolja az ennek alátámasztására szolgáló számítást/dokumentumot.

B. célterület-Hőenergia termelést megvalósító berendezés hatásfoka (%) B célterület esetén adja meg a hőenergia termelést megvalósító berendezés hatásfokát. Amennyiben nem releváns, akkor írjon 0-t a mezőbe. Kérjük, csatolja az ennek alátámasztására szolgáló számítást/dokumentumot.

Megvalósítási hely

Ezen a fülön kell megadni a projekt megvalósítási helyére, illetve a megvalósítandó tevékenységekre vonatkozó adatokat.

Megvalósítási helyre vonatkozó adatok

Töröl	Sorszám	Megvalósítási hely sorszáma:	Ez a projekt elsődleges megvalósítási helyszíne?	A megvalósítási hely telephely?
<input type="checkbox"/>	1	01	<input type="text"/>	<input type="text"/>
<div>+ Beszúr - Töröl Összes kijelölése törlésre</div>				
<div>(1 of 1) 1 5</div>				

Megvalósítási hely részletes adatai

Töröl	Megvalósítási hely sorszáma:	Település	Község neve	Község típusa	Házszám	Helyrajzi szám	Blokkazonosító
<input type="checkbox"/>	<input type="text"/>	<input type="text"/>	<input type="text"/>	<input type="text"/>	<input type="text"/>	<input type="text"/>	<input type="text"/>
<div>+ Beszúr - Töröl Összes kijelölése törlésre</div>							
<div>(1 of 1) 1 5</div>							

Tevékenységekre vonatkozó adatok

Szerkeszt	Megvalósítási hely sorszáma:	Tevékenység sorszáma:	Tevékenység kiválasztása
<input type="text"/>	<input type="text"/>	01	<input type="text"/>
<div>+ Beszúr - Töröl Összes kijelölése törlésre</div>			
<div>(1 of 1) 1 5</div>			

Megvalósítási helyre vonatkozó adatok hibalista

Súly	Kód	Hibaszöveg
▲	17541	A(z) Ez a projekt elsődleges megvalósítási helyszíne? nincs megadva! A(z) 01 sorban
▲	17541	A(z) A megvalósítási hely telephely? nincs megadva! A(z) 01 sorban

Megvalósítási helyre vonatkozó adatok

A megvalósítási helyre vonatkozó adatok adatmezőiben a megvalósítási helyre vonatkozó alapadatokat kell megadni.

Megvalósítási hely sorszáma: Nem szerkeszthető, automatikusan töltődik folytatólagos sorszámmal. Ha szükséges, akkor további tárolási helyek hozzáadására is van lehetőség a

gombbal.

Ez a projekt elsődleges megvalósítási helyszíne? Ebben a cellában adja meg, hogy az adott sorszámú megvalósítási hely a projekt elsődleges megvalósítási helyszíni-e.

A megvalósítási hely telephely? Ebben a cellában adja meg, hogy az adott megvalósítási hely egyben cégnyilvántartás szerinti telephelye-e a támogatási kérelmet benyújtó kérelmezőnek.

Megvalósítási hely részletes adatai

A megvalósítási hely részletes adatok adatmezőiben a megvalósítási helyre vonatkozó részletes adatokat kell megadni.

Megvalósítási hely sorszáma: a cellában a lenyíló listából válassza ki a fejlesztésnek helyt adó megvalósítási hely sorszámát.

Település: a legördülő menüből válassza ki, hogy az adott tárolási hely mely településen található.

Közterület neve: itt adja meg a tárolási hely címét. (pl: Kossuth Lajos)

Közterület típusa: a legördülő listából válassza ki a megfelelő közterület típust. (pl.: utca, tér, stb...)


Házszám: itt adja meg a megvalósítási helyként megadott ingatlan pontos házszámát.

Helyrajzi szám: itt adja meg a megvalósítási helyként megadott ingatlan helyrajzi számát.

Blokkazonosító: itt adja meg a megvalósítási helyként megadott ingatlan MEPAR nyilvántartással megegyező blokkazonosítóját.

Tevékenységre vonatkozó adatok

A tevékenységre vonatkozó adatok adatmezőiben a fejlesztés során megvalósítandó tevékenységekre vonatkozó részletes adatokat kell megadni.

Az adatmező tartalmát a  gomb megnyomásával megnyíló szerkesztés ablakban lehet módosítani.

Megvalósítási hely sorszáma: Ebben a cellában lenyíló listából válassza ki azt a megvalósítási helyet, amelyiken az adott tevékenység megvalósul.

Tevékenység sorszáma: automatikusan töltődik.

Célterület/Tevékenység kiválasztása: Ebben a cellában a lenyíló listából válassza ki a fejlesztéssel érintett tevékenységet, célterületet. A választható tevékenységek listája megegyezik a vonatkozó felhívás 3.1 pontjában felsorolt célterületekkel.

Választható tevékenységek:

- A célterület-A mezőgazdasági termékek értéknövelését, a piacra jutást elősegítő tevékenységek
- B1. célterület-Energiahatékonyság javítására vonatkozó tevékenységek
- B2. célterület-Egyéb környezetterhelést csökkentő tevékenységek
- B3. célterület-Megújuló energiaforrást hasznosító technológiák alkalmazása
- Projektszintű önállóan nem támogatható tevékenységek

Ezek közül önállóan támogatható tevékenységek:

- A célterület-A mezőgazdasági termékek értéknövelését, a piacra jutást elősegítő tevékenységek
- B1. célterület-Energiahatékonyság javítására vonatkozó tevékenységek
- B2. célterület-Egyéb környezetterhelést csökkentő tevékenységek
- B3. célterület-Megújuló energiaforrást hasznosító technológiák alkalmazása

A „Projektszintű önállóan nem támogatható tevékenységek” tevékenységet akkor kell választani, ha olyan tevékenységet választ, ami több önállóan is támogatható tevékenységhez kapcsolódik, és a Felhívás 3.1 pont II. fejezetében található Önállóan nem támogatható tevékenységek között szerepel.

Tevékenység megnevezése: Ebben a cellában adja meg a tevékenység megnevezését a Felhívás 3.1 fejezetében szereplő tevékenységlista alapján.

Adott tevékenységhez kötődő adatok és információk: Ebben a cellában az adott tevékenységhez tartozó adatokat, információkat tud megadni.

Támogatás mértéke (%): A legördülő listából válassza ki a tevékenységhez tartozó támogatási intenzitást.

A tevékenység állami támogatási szempontból érintett? Adja meg, hogy a kiválasztott tevékenység állami támogatási szempontból érintett-e.

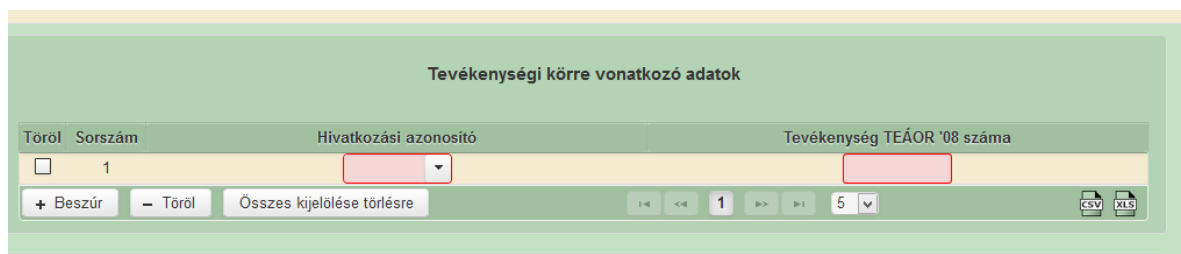
Fókuszterület: Válassza ki, hogy az adott tevékenységet melyik fókuszterülethez sorolja be. A fókuszterületeket az alábbiak szerint kell besorolni:

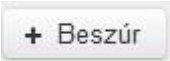
- **B célterület** esetén B5 fókuszterületet kell választani;
- **A célterület** esetén 3A vagy 6A választható. Ha a kérelemben az ügyfél vállal létszámbővítést, akkor legalább egy tevékenységnél 6A fókuszterületet meg kell adnia.
- **Projektszintű önállóan nem támogatható tevékenységek** esetén a kérelemben szereplő többi tevékenységhez tartozó fókuszterületet kell megadni. Ha a kérelemben több különböző fókuszterület is szerepel, akkor a „vegyes” opció is választható.

Tevékenységi körök, termékek

Ezen a fülön kell megadni az egyes tevékenységekre és termékekre vonatkozó adatokat.

Tevékenységi körre vonatkozó adatok

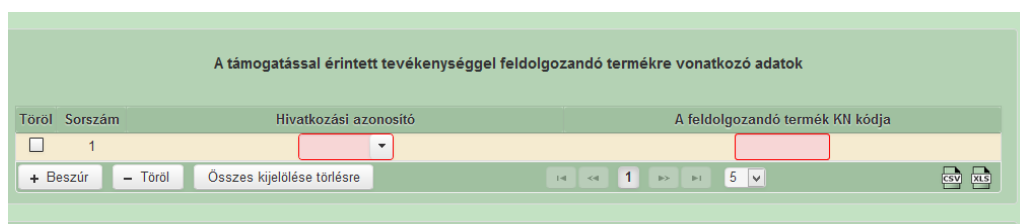


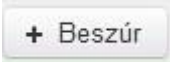
A  gomb megnyomásával lehet új tevékenységet felvinni.

Hivatkozási azonosító: Ebben a cellában kell kiválasztani azt a tevékenységet/célterületet, amelyhez az adott TEÁOR tevékenység tartozik. A lenyíló listában a tevékenységekre vonatkozó adatok adatblokkban megadott tevékenységek sorszáma és megnevezése kerül megjelenítésre.

Tevékenység TEÁOR '08 száma: Ebben a cellában adja meg annak a tevékenységnek a TEÁOR '08 számát, amelyet a megadott célterületen/tevékenységen végez. A TEÁOR számot kitöltő nulla és pont nélkül adja meg (pl. a 01.1 esetén a mezőbe a 11-et írjon, a 11.01 esetén pedig: 1101-et). Jelen felhívás keretében a TEÁOR 10 és 11 tevékenységek támogathatóak, kivétel TEÁOR 1020 (halfeldolgozás), TEÁOR 109 (takarmánygyártás) és TEÁOR 1102 (szőlőbor termelése) alá tartozó tevékenységek.

A támogatással érintett tevékenységgel feldolgozandó termékre vonatkozó adatok

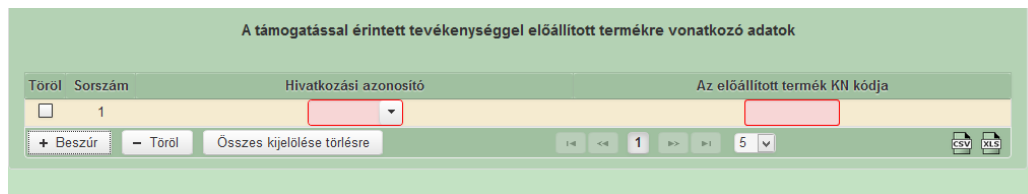


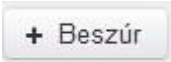
A  gomb megnyomásával lehet új feldolgozandó terméket felvinni amennyiben több feldolgozott terméke is keletkezik, beszúrhat több sort is.

Hivatkozási azonosító: Ebben a cellában kell kiválasztani azt a tevékenységet/célterületet, amelyhez a támogatással érintett tevékenységgel feldolgozandó termék tartozik. A lenyíló listában a tevékenységekre vonatkozó adatok adatblokkban megadott tevékenységek sorszáma és megnevezése kerül megjelenítésre.

A feldolgozandó termék KN kódja: Ebben a cellában adja az adott célterülethez/tevékenységhez tartozó feldolgozandó termék KN kódját.

A támogatással érintett tevékenységgel előállított termékre vonatkozó adatok



A  gomb megnyomásával lehet új előállított terméket felvinni, amennyiben több előállított terméke is keletkezik, beszúrhat több sort is.

Hivatkozási azonosító: Ebben a cellában kell kiválasztani azt a tevékenységet/célterületet, amelyhez a támogatással érintett tevékenységgel előállított termék tartozik. A lenyíló listában a tevékenységekre vonatkozó adatok adatblokkban megadott tevékenységek sorszáma és megnevezése kerül megjelenítésre.

Az előállított termék KN kódja: Ebben a cellában adja az adott célterülethez/tevékenységhez tartozó előállított termék KN kódját.

Építés

Ezen a fülön kell feltüntetni az építéseket, amelyeknek jellemzője, hogy önállóan értelmezhető költségvetéssel rendelkeznek. Az építés fül az alábbi három adatblokkból áll:

- Építés
- Munkanem adatok
- Építési tételek

Építés

Szerkeszt	Töröl	Sorszám	Építés sorszáma	Hivatkozási azonosítója	Építés jellege
Nem található adat.					
+ Beszúr		- Töröl		Összes kijelölése törlésre	
(1 of 1)				5	
				CSV XLS	

Munkanem adatok

Szerkeszt	Sorszám	Építés sorszáma	Munkanem kódja	Munkanem megnevezése	Munkanemre tervezett beruházási költség (Ft.)
Nem található adat.					
(1 of 1)				5	
				CSV XLS	

Építési tételek

[+ Excel import](#)

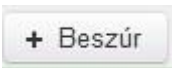

Töröl	Sorszám	Építés sorszáma	Tétel MVH azonosítója	Tétel mennyisége	Tétel mennyiségi egysége
Nem található adat.					
+ Beszúr		- Töröl		Összes kijelölése törlésre	
(1 of 1)				5	
				CSV XLS	

Építés hibalista

Súly	Kód	Hibaszöveg
Nincsen hiba		

Építés

Az esetek többségében az egy tevékenységben megvalósuló építés számít egy építésnek.

A  gomb megnyomásával lehet új építést, melynek adatait a  gomb megnyomásával megnyíló ablakban lehet szerkeszteni.

Szerkesztés

Építés

Építés sorszáma:

01

Hivatkozási azonosítója:

Építés jellege:

Építés rövid leírása:

Engedély köteles?

Engedély típusa:

Konzorciumi tag ügyfél-azonosító száma:

Áfa kulcs:

Külföldi Áfa kulcs:

Támogatási mértéke (%):

Ellenőrzés

Rendben

Építés sorszáma: folytatólagosan adjon sorszámot az építésnek, kezdje a 01-el. Ha szükséges, akkor további építések hozzáadására is van lehetőség az Új beszúrás gombbal.

Hivatkozási azonosítója: Ebben a cellában kell kiválasztani azt a tevékenységet, amelyhez az adott építés tartozik. A lenyíló listában a tevékenységekre vonatkozó adatok adatblokkban megadott tevékenységek sorszáma és megnevezése kerül megjelenítésre.

Építés jellege: Ebben a cellában adja meg az építés jellegét, ami lehet Új építés, vagy felújítás.

Építés rövid leírása: Ebben a cellában röviden írja le, hogy milyen építési tevékenységeket tervez.

Engedély köteles? Ebben a cellában adja meg, hogy az adott építés engedély köteles építésnek minősül-e.

Engedély típusa: Ebben a cellában adja meg az engedély típusát, ami lehet például:

- építési engedély köteles
- vízjogi létesítési engedély köteles

Ügyfél-azonosító: Ebben a cellában konzorcium esetén adja meg, hogy a konzorcium mely tagja végzi el az adott építést. A cella kitöltése csak akkor kötelező, amennyiben a beruházás konzorcium formában valósul meg.

Áfa kulcs: Ebben a cellában kell megadni az adott tételhez tartozó ÁFA kulcsot.

Külföldi Áfa kulcs: Ebben a cellában kell megadni az adott tételhez tartozó ÁFA kulcsot, amennyiben a tétel beszerzése külföldről történik. Az Áfa kulcs, vagy Külföldi Áfa kulcs cellák valamelyikének kitöltése kötelező!

Támogatás mértéke: nem szerkeszthető, automatikusan töltődik.


Munkanem adatok

Ebben a blokkban automatikusan jelennek meg a munkanemek az Építési tételadatok blokkban megadott adatok alapján.

Munkanem adatok					
Szerkeszt	Sorszám	Építés sorszáma	Munkanem kódja	Munkanem megnevezése	Munkanemre tervezett beruházási költség (Ft.)
Nem található adat.					
(1 of 1) < << >> > 5					
 					

Az építési tételadatok alapján a felület munkanemre összesítve megjeleníti a munkanemekre vonatkozó adatokat.

Munkanem adatok					
Szerkeszt	Sorszám	Építés sorszáma	Munkanem kódja	Munkanem megnevezése	Munkanemre tervezett beruházási költség (Ft.)
	1	01	23	Síkalapozás	
	2	01	24	Mélyapozás	
	3	01	33	Falazás és egyéb kőműves i	
	4	01	36	Vakolás és rabilolás	
(1 of 1) < << 1 >> > 5					
 					

A munkanemre vonatkozó adatokat  gomb megnyomását követően megnyíló szerkesztés ablakban kell megadni.

Szerkesztés

Munkanem adatok

Építés sorszáma:

01

Munkanem kódja:

23

Munkanem megnevezése:

Síkalapozás

Munkanemre tervezett beruházási költség (Ft.):

Kölcségtípus:

Kölcségekategoría:

Elszámolható költség (Ft.):

Nem elszámolható költség (Ft.):

0

Támogatási összeg (Ft.):

0

! Ellenőrzés

✓ Rendben

Munkanemre tervezett nettó költség (Ft): Ebben a cellában kell megadni az adott munkanemre tervezett beruházás **nettó** költségét.

Költségtípus: Ebben a mezőben kell megadni azt a költség típust, amibe az adott árajánlatos tétel besorolható. A projekt költségvetését úgy kell elkészíteni, hogy minden a projekt elkészítésével kapcsolatos releváns költséget tételesen tartalmazza. A lenyíló listában az alábbi költségtípusok kerülnek megjelenítésre:

- Előzetes tanulmányok, engedélyezési dokumentumok költsége
- Közbeszerzés költsége
- Egyéb projektelőkészítéshez kapcsolódó költség
- Projekt előkészítés költségei- nem elszámolható költség
- Ingatlan vásárlás költségei
- Terület-előkészítési költség
- Építéshez kapcsolódó költségek
- Építéshez kapcsolódó költségek - infrastruktúra fejlesztés
- Eszközbeszerzés költségei
- Eszközbeszerzés költségei - infrastruktúra fejlesztés
- Erő és munkagép beszerzés költségei
- Immateriális javak beszerzésének költsége
- Beruházáshoz kapcsolódó költségek - Nem elszámolható költség
- Műszaki ellenőri szolgáltatás költsége
- Egyéb műszaki jellegű szolgáltatások költsége
- Egyéb szakértői szolgáltatás költségei
- Marketing, kommunikációs szolgáltatások költségei
- Kötelezően előírt nyilvánosság biztosításának költsége
- Projektszintű könyvvizsgálat költsége
- Szakmai megvalósításhoz kapcsolódó szolgáltatások költségei - Nem elszámolható költség
- Projektmenedzsmenthez kapcsolódó útiköltség, kiküldetési költség
- Projektmenedzsmenthez igénybevett szakértői szolgáltatás díja
- Egyéb projektmenedzsment költség
- Projektmenedzsment költség- Nem elszámolható költség

Fontos, hogy a költségkategória pontosan kerüljön meghatározásra, mert ez befolyásolja az elszámolható költségek belső arányát.

Költségkategória: nem szerkeszthető, a költségtípus alapján automatikusan kerül kitöltésre.

Elszámolható költség (Ft): Ebben a cellában kell forintban megadni az adott tétel értékéből (munkanemre tervezett beruházás költség) elszámolható költség összegét. Fontos, hogy elszámolhatóság alatt a vonatkozó felhívás 5.5 pontja szerinti besorolást kell érteni, illetve hogy az elszámolható költséget nem kell csökkenteni az intenzitással!

Nem elszámolható költség (Ft): nem szerkeszthető, automatikusan töltődik az *Elfogadott árajánlat tétel értéke (teljes költség)(Ft)* és az *Elszámolható költség (Ft)* cellák értékének különbségével.

Támogatási összeg (Ft): nem szerkeszthető, automatikusan töltődik az *Elfogadott árajánlat tétel értéke (teljes költség)(Ft)* és a támogatás intenzitás szorzatával.

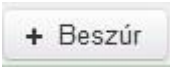

Építési tételek

Építés esetében a költségek realitásának vizsgálata az Építési Normagyűjtemény (ÉNGY) alapján történik, így a tervezett építési tételeket és azok mennyiségét kell megadni.



Figyelem! A támogatási kérelem benyújtásakor hatályos építési normagyűjtemény (ÉNGY) alkalmazandó.

Az adott építést a hivatkozási azonosító köti a tevékenységhez, míg az egyes építési tételeket az építés sorszáma köti az adott építéshez.

Építési tételeket felvihet egyenként a  gombbal, valamint használhatja az Építési tételek betöltése funkciót Excel (csv) fájlból, amit az  . Ha mindkettő módot választja, akkor először a tételek betöltésével kezdjen.

A tétel nem elszámolható? a cellát csak akkor kell kitölteni, amennyiben az adott építési tételt nem elszámolható! Egyéb esetben kitöltése nem kötelező!

Építési tételek importálása (betöltése)

1. Mentse le a számítógépére a kiadott *ÉLIP TK_ÉNGY_import_v2.xls* fájlt.
2. Az *ÉLIP TK_ÉNGY_import_v2* fájl Import munkalapján töltsse ki az adott építéshez tartozó építési tételeket. Az Import csv létrehozása gombot megnyomva hozza létre az importálandó CSV formátumú fájlt. A kitöltéshez részletesebb segédletet talál *ÉLIP TK_ÉNGY_import_v2* fájl Import munkalapján.

3. A felületen először az  gombra kattintva, majd a „Tallózás” gombra kattintva válassza ki a 2. pontban elkészített csv fájlt, és a „Betöltés” gombra kattintva töltsse fel az adatokat a felületre.



Töröl	Sorszám	Építés sorszáma	Tétel MVH azonosítója	Tétel mennyisége	Tétel mennyiségi egysége
<input type="checkbox"/>	1	01	35-002-1673806	1.000000	m2
<input type="checkbox"/>	2	01	35-002-1673852	15.000000	m2

+ Beszúr - Töröl Összes kijelölése törlésre (1 of 1) 1 5

Az importálás a már felvitt építési tételeket felülírja, így először kell importálni és utána lehet még egyenként felvinni további tételeket.

Árajánlatos tételek

Ezen a fülön kell megadni a projekttel kapcsolatban minden olyan tételt, melyek **nem** sorolhatóak be az Építési normagyűjtemény (továbbiakban: ÉNGY) szerinti építési tételek közé, továbbá az erő- és munkagépek, illetve a beépítésre kerülő gépek valamint az egyéb elszámolható általános költségek is itt kerülnek rögzítésre.

Fontos, hogy az általános költségeket tételes bontásban kell rögzíteni, azaz amennyiben például a projekt előkészítés költségeit el kívánja számolni, akkor külön-külön fel kell tüntetni a projekt menedzsment költséget, építésszek mérnökök díjait stb.

Általános költségek esetén nem kell árajánlatot rögzíteni!

Figyelem! A Felhívás 2. számú melléklete tartalmazza az árajánlat kötelező tartalmi elemeit

Árajánlatos tételek

Szerkeszt	Töröl	Sorszám	Hivatkozási azonosítója	Árajánlatos tétel megnevezése
		1		

+ Beszúr - Töröl Összes kijelölése törlésre (1 of 1) 1 5

Árajánlatos tételbejelentő hibalista

Súly	Kód	Hibaszöveg
▲	17541	A(z) Árajánlatos tétel megnevezése: nincs megadva! A(z) 1 sorban
▲	17541	A(z) Hivatkozási azonosítója: nincs megadva! A(z) 1 sorban

A gomb megnyomásával lehet új árajánlatos tételt felvenni, melynek adatait a gomb megnyomásával megnyíló ablakban lehet szerkeszteni.

Szerkesztés



Árajánlat általános adatok

Sorszám	1
Hivatkozási azonosítója:	<input type="text"/>
Árajánlatos tétel megnevezése:	<input type="text"/>
Árajánlatos tétel részletes kifejtése:	<input type="text"/>
Konzorciumi tag ügyfél-azonosító száma:	<input type="text"/>
Költségtípus:	<input type="text"/>
Költségkategória:	<input type="text"/>
A tétel egyedi gyártású vagy más forgalmazótól nem szerezhető be?	<input type="text"/>
Egyedi azonosító:	<input type="text"/>
Mennyiség:	<input type="text"/>
Mennyiségi egység:	<input type="text"/>
Áfa kulcs:	<input type="text"/>
Külföldi Áfa kulcs:	<input type="text"/>
Támogatási százalék (%):	<input type="text"/>

ÉNGY-be nem sorolható tételek

Építés sorszáma:	<input type="text"/>
Munkanem:	<input type="text"/>

Elfogadott árajánlat	
Elfogadott árajánlat kiállító adószáma:	<input type="text"/>
Nettó egységár (Ft.):	<input type="text"/>
Nettó egységárra jutó ÁFA (Ft.):	<input type="text" value="0"/>
Bruttó egységár (Ft.):	<input type="text" value="0"/>
Elfogadott árajánlat tétel értéke (teljes költség)(Ft):	<input type="text" value="0"/>
Elszámolható költség (Ft.):	<input type="text"/>
Nem elszámolható költség (Ft.):	<input type="text" value="0"/>
Támogatási összeg (Ft.):	<input type="text" value="0"/>
Árajánlat elfogadásának indoklása:	<input type="text"/>

Visszautasított árajánlat	
Visszautasított árajánlat kiállító adószáma 1	<input type="text"/>
Visszautasított árajánlat tétel nettó értéke 1	<input type="text"/>
Visszautasított árajánlat kiállító adószáma 2	<input type="text"/>
Visszautasított árajánlat tétel nettó értéke 2	<input type="text"/>

Árajánlat általános adatok

Sorszám: Nem szerkeszthető, automatikusan töltődik.

Hivatkozási azonosítója: Ebben a cellában kell kiválasztani azt a tevékenységet, amelyhez az adott árajánlatos tétel tartozik. A lenyíló listában a tevékenységekre vonatkozó adatok adatblokkban megadott tevékenységek sorszáma és megnevezése kerül megjelenítésre.

Árajánlatos tétel megnevezése: Ebben a cellában szükséges megadni a megvásárolni kívánt gép, eszköz, illetve az ÉNGY-ben nem szereplő építési tétel pontos megnevezését. Fontos, hogy a beazonosíthatóság miatt a megvásárolni kívánt gép pontos megnevezése (márka/gyártmány, típus/modell, pontos kivitel) kerüljön megadásra.

Árajánlatos tétel részletes kifejtése: Ebben a cellában lehet megadni az árajánlatos tételre vonatkozó részletes információkat. A cella kitöltése nem kötelező!

Ügyfél-azonosító: Ebben a mezőben az adott árajánlatos tételt megvalósító konzorciumi tag ügyfél azonosító számát kell megadni. Csak abban az esetben kell kitölteni, amennyiben a projekt konzorciumban valósul meg.

Költség típus: Ebben a mezőben kell megadni azt a költség típust, amibe az adott árajánlatos tétel besorolható. A projekt költségvetését úgy kell elkészíteni, hogy minden a projekt

elkészítésével kapcsolatos releváns költséget tételesen tartalmazza. A lenyíló listában az alábbi költségtypusok kerülnek megjelenítésre:

- Előzetes tanulmányok, engedélyezési dokumentumok költsége
- Közbeszerzés költsége
- Egyéb projektelőkészítéshez kapcsolódó költség
- Projekt előkészítés költségei- nem elszámolható költség
- Ingatlan vásárlás költségei
- Terület-előkészítési költség
- Építéshez kapcsolódó költségek
- Építéshez kapcsolódó költségek - infrastruktúra fejlesztés
- Eszközbeszerzés költségei
- Eszközbeszerzés költségei - infrastruktúra fejlesztés
- Erő és munkagép beszerzés költségei
- Immateriális javak beszerzésének költsége
- Beruházáshoz kapcsolódó költségek - Nem elszámolható költség
- Műszaki ellenőri szolgáltatás költsége
- Egyéb műszaki jellegű szolgáltatások költsége
- Egyéb szakértői szolgáltatás költségei
- Marketing, kommunikációs szolgáltatások költségei
- Kötelezően előírt nyilvánosság biztosításának költsége
- Projektszintű könyvvizsgálat költsége
- Szakmai megvalósításhoz kapcsolódó szolgáltatások költségei - Nem elszámolható költség
- Projektmenedzsmenthez kapcsolódó útiköltség, kiküldetési költség
- Projektmenedzsmenthez igénybevett szakértői szolgáltatás díja
- Egyéb projektmenedzsment költség
- Projektmenedzsment költség- Nem elszámolható költség

Fontos, hogy a költségkategória pontosan kerüljön meghatározásra, mert ez befolyásolja az elszámolható költségek belső arányát.

Költségkategória: nem szerkeszthető, a költségtypus alapján automatikusan kerül kitöltésre.

A tétel egyedi gyártású vagy más forgalmazótól nem szerezhető be? Ebben a cellában akkor kell igen választ adni, amennyiben az adott árajánlatos tétel esetén nem szerezhető be a vonatkozó felhívásban előírt három árajánlat.

Amennyiben a kötelezően benyújtandó három árajánlat nem szerezhető be, úgy a forgalmazó nyilatkozatának ki kell terjedni arra, hogy az igényelt gép egyedi gyártású, az más forgalmazótól nem szerezhető be, és ezt kell indokolásként megadni az „árajánlat elfogadásának indoklása” mezőben.

Mennyiség: Ebben a cellában kell megadni az adott tételből beszerezni kívánt mennyiséget.

Mennyiségi egység: Ebben a cellában kell megadni az adott tételből beszerezni kívánt mennyiséghez tartozó mennyiségi egységet.

Áfa kulcs: Ebben a cellában kell megadni az adott tételhez tartozó ÁFA kulcsot.

Külföldi Áfa kulcs: Ebben a cellában kell megadni az adott tételhez tartozó ÁFA kulcsot, amennyiben a tétel beszerzése külföldről történik. Az Áfa kulcs, vagy Külföldi Áfa kulcs cellák valamelyikének kitöltése kötelező!

Támogatási százalék (%): Ebben a cellában kell megadni az adott tételhez tartozó intenzitást..

ÉNGY-be nem sorolható tételek

Ebben a blokkban kell megadni az ÉNGY-be nem besorolható építési tételekre vonatkozó speciális adatokat. Az ÉNGY-ben nem szereplő építési telek esetén is szükséges az Építés fülön legalább egy építést felvenni.

Építés sorszáma: Ebben a cellában kell megadni annak az építésnek a sorszámát, amihez az adott tétel tartozik.

Munkanem: Ebben a cellában kell megadni azt a munkanemet, amihez az építés tartozik.

Elfogadott árajánlat

Ebben a blokkban kell megadni az elfogadott árajánlatra vonatkozó adatokat.

Elfogadott árajánlat kiállító adószáma: Ebben a cellában kell megadni az elfogadott árajánlatot kiállító adószámát.

Nettó egységár (Ft): Ebben a cellában kell megadni az elfogadott árajánlatban szereplő nettó egységárat forintban.

Figyelem, amennyiben egy ugyanolyan gépből több darabra szól az árajánlat, akkor ebben a mezőben a darabonkénti árat adja meg, tehát ha 5 db 10.000.000 Ft-os gépet kíván árajánlatos tételként igényelni, akkor ebben a mezőben 10.000.000 Ft-ot tüntessen fel!

Ennek megfelelően kérjük, hogy az árajánlat tekintetében kiemelt figyelmet szíveskedjenek fordítani arra, hogy amennyiben egy árajánlaton több gép/eszköz (akár ugyanolyan, akár különböző műszaki paraméterekkel rendelkező) szerepel, akkor az árajánlaton szereplő egységárak egyértelműen megállapíthatóak legyenek! Erre azért van szükség, mert az árajánlatok alapján elfogadott és kérelemben feltüntetendő gépeket gépenként kell rögzíteni.

Példák:

1. Ha az elfogadott árajánlaton 3 db ugyanolyan gép szerepel (egységár 5 000 000 Ft/db) összesen 15 000 000 Ft összeggel, akkor Mennyiség: 3, nettó egységár (Ft): 5 000 000
2. Ha az elfogadott árajánlaton különböző gépek/eszközök (is) szerepelnek, akkor tételenként a külön-külön sorokban fel kell vinni az összes különböző tételt, a darabszámhoz az ugyanolyan gépből igényelt összesen mennyiséget, az elfogadott árajánlat –nettó egységár értéke mezőbe pedig az ugyanolyan tételre megadott nettó egységárat megadva. Például az árajánlatban szerepel 2 db ugyanolyan típusú gép (egységár 6 000 000 Ft/darab) és egy darab másik tétel (egység ár 9 000 000 Ft/darab) akkor összesen kettő darab árajánlatos blokkban kell felvinni a gépeket. Az egyikben a 2 db tétel szerepel, az alábbiak szerint:
 - mennyiség: 2
 - elfogadott árajánlat – nettó egységár: 6 000 000 FtA másik árajánlatos blokkban az 1 db másik tételt kell feltüntetni az alábbiak szerint:
 - mennyiség: 1
 - elfogadott árajánlat – nettó egységár: 9 000 000 Ft

Nettó egységárra jutó ÁFA (Ft): nem szerkeszthető, automatikusan töltődik a nettó egységár és az Áfa kulcs/külföldi Áfa kulcs mező értékével amennyiben az ügyfél Áfa visszatérítésre nem jogosult. Amennyiben az ügyfél Áfa visszatérítésre jogosult, úgy a mező értéke nulla lesz.

Bruttó egységár (Ft): nem szerkeszthető, automatikusan töltődik a nettó egységár Áfaval növelt értékével amennyiben az ügyfél Áfa visszatérítésre nem jogosult. Amennyiben az ügyfél Áfa visszatérítésre jogosult, úgy a mező értéke megegyezik a nettó egységár értékével.

Elfogadott árajánlat tétel értéke (teljes költség)(Ft): nem szerkeszthető, automatikusan töltődik a bruttó egységár és a mennyiség szorzatával.

Elszámolható költség (Ft): Ebben a cellában kell forintban megadni az adott tétel értékéből (teljes költségből) elszámolható költség összegét. Fontos, hogy elszámolhatóság alatt a vonatkozó felhívás 5.5 pontja szerinti besorolást kell érteni, illetve hogy az elszámolható költséget nem kell csökkenteni az intenzitással!

Nem elszámolható költség (Ft): nem szerkeszthető, automatikusan töltődik az *Elfogadott árajánlat tétel értéke (teljes költség)(Ft)* és az *Elszámolható költség (Ft)* cellák értékének különbségével.

Támogatási összeg (Ft): nem szerkeszthető, automatikusan töltődik az *Elfogadott árajánlat tétel értéke (teljes költség)(Ft)* és a támogatás intenzitás szorzatával.

Árajánlat elfogadásának indoklása: Ebben a cellában röviden indokolja, hogy miért ezt az árajánlatot fogadta el.

Visszautasított árajánlat

Ebben a blokkban kell megadni a visszautasított árajánlatra vonatkozó adatokat. A blokk kitöltése nem kötelező, amennyiben a *tétel egyedi gyártású vagy más forgalmazótól nem szerezhető be?* kérdésre igen választ adott.

Visszautasított árajánlat kiállító adószáma1: Ebben a cellában kell megadni a visszautasított árajánlatot kiállító adószámát.

Visszautasított árajánlat tétel nettó értéke (Ft)1: Ebben a cellában kell megadni a visszautasított árajánlatban szereplő tétel nettó értékét (mennyiség * egységár) forintban.

Visszautasított árajánlat kiállító adószáma2: Ebben a cellában kell megadni a visszautasított árajánlatot kiállító adószámát.

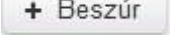
Visszautasított árajánlat tétel nettó értéke (Ft)2: Ebben a cellában kell megadni a visszautasított árajánlatban szereplő tétel nettó értékét (mennyiség * egységár) forintban.

Mérföldkövek

Ezen fülön tudja a projekt megvalósítása során tervezett mérföldkövekre, valamint a műszaki szakmai eredményekre vonatkozó adatokat megadni.

Mérföldkövek

Ebben az adatblokkban kell megadni a tervezett mérföldkövekre vonatkozó adatokat.

A  gomb megnyomásával lehet új mérföldkövet felvinni.

Mérföldkő sorszáma: nem szerkeszthető, automatikusan töltődik.

Mérföldkő elérésének tervezett dátuma: Ebben a cellában adja meg az adott mérföldkő elérésének tervezett dátumát.

Fontos, hogy a tervezés során vegye figyelembe, hogy a tervezett dátumot követő 10 napon belül kötelező kifizetési kérelmet benyújtani!

Megvalósítani tervezett eredmény leírása: Ebben a cellában írja le, hogy az adott mérföldkő eléréséig a mit kíván megvalósítani.

Mérföldkő eléréséig felhasználni tervezett támogatás összege: Ebben a cellában adja meg a mérföldkő eléréséig felhasználni kívánt tervezett támogatás összegét. Mérföldkövenként adja meg az adott mérföldkőnél tervezett igényelni kívánt támogatási összeget. (Amennyiben több mérföldkő is van, akkor külön-külön szükséges megadni az adott mérföldkőnél tervezett igényelni kívánt támogatási összeget, azaz ne a kumulált összeg kerüljön megadásra. Ügyeljen arra, hogy a mérföldkövenként megadott összegek értéke egyezzen meg a tervezett támogatási összeggel.

Műszaki szakmai eredmények

Ebben az adatblokkban kell megadni a tervezett mérföldkövekre vonatkozó műszaki szakmai eredményeket.

Műszaki szakmai eredmények

Töröl

☐

Eredmény megnevezése:

Mérőföldkő sorszáma:

Eredmény leírása:

Az eredmény nem számszerűsíthető, egyéb tulajdonsága:

+ Beszúr
- Töröl
Összes kijelölése törlésre

1

10

CSV
XLS

Mérőföldkövek hibalista

A  gomb megnyomásával lehet új műszaki szakmai eredmény sort felvinni.

Eredmény megnevezése: Ebben a cellában nevezze meg az elérendő eredményt.

Mérőföldkő sorszáma: Ebben a cellában adja meg a vonatkozó mérőföldkő sorszámát.



Eredmény leírása: Ebben a cellában írja le az elérendő eredményt.

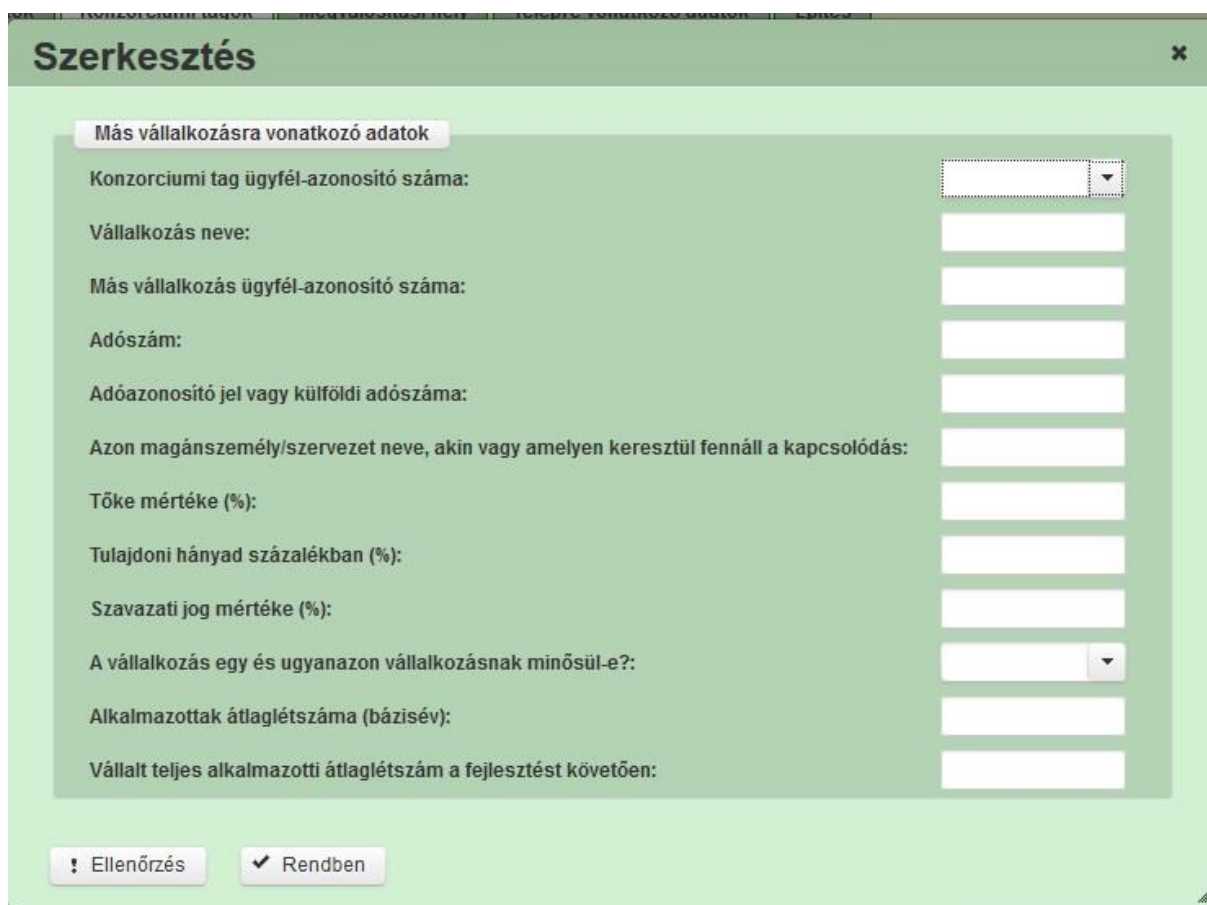
Az eredmény nem számszerűsíthető, egyéb tulajdonsága: Ebben a cellában adja meg az eredmény nem számszerűsíthető egyéb tulajdonságát.

Más vállalkozásra vonatkozó adatok

Ebben az adatblokkban a támogatási kérelmet benyújtó kérelmező, illetve konzorcium esetén a konzorciumi tagok más vállalkozásaira (beleértve a partner, illetve kapcsolódó vállalkozásokat is) vonatkozó adatokat kell megadni. Kitöltése csak akkor szükséges, amennyiben más vállalkozásban érdekelt a támogatási kérelem benyújtója, vagy konzorcium esetén annak bármely tagja.



A  gomb megnyomásával lehet új más vállalkozást felvenni, melynek adatait a  gomb megnyomásával megnyíló ablakban lehet szerkeszteni.



Konzorciumi tag ügyfél-azonosító száma: Ebben a cellában kell megadni konzorcium esetén az érintett konzorciumi tag ügyfél azonosító számát.

Vállalkozás neve: Ebben a cellában kell megadni a más vállalkozás teljes nevét.

Más vállalkozás ügyfél-azonosító száma: Ebben a cellában kell megadni a más vállalkozás MVH-s ügyfél azonosító számát, amennyiben az adott vállalkozás rendelkezik ilyennel.

Adószám: Ebben a cellában kell megadni a más vállalkozás adószámát.

Adóazonosító jel vagy külföldi adószáma: Ebben a cellában kell megadni a más vállalkozás adóazonosító jelét, vagy külföldi adószámát, amennyiben nem Magyarországon bejegyzett vállalkozás.

Az *Adószám* vagy *Adóazonosító jel* vagy *külföldi adószáma* cellák közül az egyik kitöltése kötelező.

Azon magánszemély/szervezet neve, akin vagy amelyen keresztül fennáll a kapcsolódás: Ebben a cellában kell megadni azon magánszemély/szervezet nevét, akin vagy amelyen keresztül fennáll a kapcsolódás.

Tőke mértéke (%): Ebben a cellában adja meg a nevezett más vállalkozásban meglévő tőke mértékét.

Tulajdoni hányad százalékban (%): Ebben a cellában adja meg a nevezett más vállalkozásban meglévő tulajdoni hányadát.

Szavazati jog mértéke (%): Ebben a cellában adja meg a nevezett más vállalkozásban meglévő szavazati jogát.

A vállalkozás egy és ugyanazon vállalkozásnak minősül-e?: Ebben a cellában adja meg, hogy a vállalkozás egy és ugyanazon vállalkozásnak minősül-e.

Alkalmazotti átlaglétszám (bázisév): Ebben a cellában adja meg a más vállalkozás alkalmazottainak átlaglétszámát a bázisév vonatkozásában. A bázislétszám alapja a kérelem benyújtást megelőző naptári év.

A foglalkoztatotti átlaglétszám kiszámításának módját a Központi Statisztikai Hivatal (KSH) „Útmutató a munkaügy-statisztikai adatszolgáltatáshoz” című kiadványa tartalmazza.

Egyéni vállalkozók és őstermelők esetében az önfoglalkoztatás is beleszámít az itt megadott értékbe.

Őstermelő ügyfél minden esetben önfoglalkoztató, közös őstermelői igazolvány esetén, külön-külön önfoglalkoztatók (mert csak az igazolvány közös, külön adóalanynak számítanak) és külön-külön nyújthatnak be kérelmet. A nyugdíjas őstermelő is önfoglalkoztatónak tekinthető.

Vállalt teljes alkalmazotti átlaglétszám a fejlesztést követően: Ebben a cellában adja meg, hogy a fejlesztés hatására – a megadott alkalmazotti átlaglétszámmal együtt – összesen hány fő alkalmazását vállalja. Ha a vállalt (tervezett) alkalmazotti létszám a fejlesztés hatására nem bővül, akkor ebbe a rovatba ugyanazt a létszámot írja be, mint amit az **Alkalmazotti átlaglétszám (bázisév):** cellába írt.

Felhívjuk figyelmét, hogy a foglalkoztatotti átlaglétszámát – az önfoglalkoztatást is figyelembe véve – az üzemeltetési kötelezettség időtartama alatt köteles legalább szinten tartania az üzemeltetési kötelezettség időtartama alatt!

Nyilatkozatok

Ezen fülön tudja a támogatási kérelemmel kapcsolatos nyilatkozatokat kitölteni.

Pénzügyi terv kettős könyvvitelt alkalmazó ügyfél esetén.

Nyilatkozatok

Monitoring

Fájlok csatolása

Mérőföldkövek

Árajánlatos tételek

STÉ adatok

Pénzügyi terv természetes személy és egyszerűsített könyvvitelt alkalmazó ügyfél esetén.

Alapadatok

Visszavonás

Projekt adatok

Felhívás specifikus adatok

Konzorciumi tagok

Megvalósítási hely

Telepre vonatkozó adatok

Építés

Közbeszerzés alap információk

Nyilatkozom, hogy az általam képviselt szervezet - a támogatási kérelem szerinti művelet vonatkozásában - a 2015. évi CXLI. tv. (Kbt.) rendelkezései alapján közbeszerzési eljárás lefolytatására kötelezett:

Nyilatkozom, hogy a támogatási kérelem szerinti művelet vonatkozásában a Kbt. rendelkezései alapján nem vagyok közbeszerzési eljárás lefolytatására kötelezett, de önkéntesen közbeszerzési eljárást folytatok le. Amennyiben a támogatási kérelem szerinti művelet vonatkozásában közbeszerzési eljárás lefolytatására vagyok kötelezett vagy önkéntes közbeszerzési eljárást folytatok le, kijelentem, hogy a művelet megvalósítása során a Kbt. és a vonatkozó jogszabályok alapján járok el.

Közbeszerzési eljárás típusa:

Közbeszerzés tárgya:

Közbeszerzés becsült nettó értéke (Ft):

+ Összeférhetetlenség

+ Közzétételi kérelem

Átláthatósági nyilatkozatok

Töröl	Konzorciumi tag ügyfél-azonosítója:	Tényleges tulajdonos (ennek hiányában vezető tisztségviselő) neve:	Külföldi adószám/adóazonosító jel:	Tulajdoni hányad/részesedés mértéke (%):	Adóilletőség:	Az illetőség szerinti országban termelő, feldolgozó, mezőgazdasági, szolgáltató, befektetői, valamint kereskedelmi tevékenységből származó bevételek aránya az összes bevételhez képest (%)
Nem található adat.						
<div><div>+ Beszúr</div><div>- Töröl</div><div>Összes kijelölése törlésre</div><div>(1/1)</div><div><div></div><div></div><div></div><div></div></div><div>10</div><div></div><div>CSV</div><div>XLS</div></div>						

Nyilatkozatok

Nyilatkozat megnevezése	Nyilatkozat elolvasása	A nyilatkozatot megtekintette	A nyilatkozatok tartalmát megismertem és elfogadom
Nyilatkozat	<div><div></div><div>ELOLVAS</div></div>		<div>Nem</div>


Közbeszerzési alap információk:

Átláthatósági nyilatkozat:

Nyilatkozatok: Ebben az adatblokkban az általános nyilatkozatok megismerésére és elfogadására van lehetőség.

Nyilatkozatok

Nyilatkozat megnevezése	Nyilatkozat elolvasása	A nyilatkozatot megtekintette	A nyilatkozatok tartalmát megismertem és elfogadom
Nyilatkozat	<div><div></div><div>ELOLVAS</div></div>		<div>Nem</div>

A nyilatkozat tartalmának megismeréséhez nyomja meg az  gombot, majd az ezt követően megnyíló ablakban olvassa el a megjelenítésre kerülő nyilatkozatokat.

Nyilatkozat olvasó

Nyilatkozatok

I. Általános jellegű nyilatkozatok

1. Kijelentem, hogy

a) a kérelemben szolgáltatott adatok megfelelnek a valóságnak;

b) a jelen kérelemben igényelt támogatásra vonatkozó általános és a támogatás igénybevételének részletes feltételeit meghatározó hatályos jogszabályok, a felhívás, az Általános Útmutató a Felhívásokhoz (a továbbiakban: ÁUF), valamint az Általános Szerződési Feltételek (a továbbiakban: ÁSZF) által előírt valamennyi feltételt megismertem és az azokban foglalt feltételeket betartom;

c) vállalom a támogatás igénybevételére vonatkozó jogszabályokban, a felhívásban, az ÁUF-ban, valamint az ÁSZF-ben meghatározott feltételekből eredő kötelezettségek teljesítését, így különösen, hogy a támogatással összefüggő ellenőrzés során kért dokumentumokat, igazoló iratokat az előírt határidőre beszerzem, átadom és a helyszíni ellenőrzés lebonyolításának lehetőségét biztosítom;

d) a támogatás szabálytalan felhasználása, illetve a támogatás igénybevételének részletes feltételeit meghatározó jogszabályokban, a felhívásban, az ÁUF-ban vagy az ÁSZF-ben rögzített előírások megszegése esetén a jogosulatlanul igénybevett összeget visszafizetem, egyidejűleg tudomásul veszem, hogy a visszafizetés késedelméből / elmaradásából származó valamennyi jogkövetkezmény engem terhel;

e) Jelen nyilatkozat útján hozzájárulok ahhoz, hogy a Kincstár által működtetett monitoring rendszerben nyilvántartott adataimhoz a költségvetési támogatás utalványozója, folyósítója, a XIX. Uniós fejlesztések fejezetből biztosított költségvetési támogatás esetén a közreműködő szervezet, ennek hiányában az irányító hatóság (a továbbiakban együtt: a támogatás folyósítója), az Állami Számvevőszék, a Kormányzati Ellenőrzési Hivatal, az Európai Támogatásokat Auditáló Főigazgatóság, az állami adóhatóság, a csekély összegű támogatások nyilvántartásában érintett szervek hozzáférjenek.

Nyilatkozat olvasó

a) családi és utonev;

b) lakóhely (település neve és postai irányítószáma).

Nem természetes személy ügyfél (gazdasági társaságok, alapítványok, egyesületek stb.) esetében az ügyfél-nyilvántartási rendszerben nyilvántartott

a) elnevezése (bejegyzés szerinti teljes név);

b) székhely, telephely (település neve és postai irányítószáma).

2. Kifizetésre és a támogatás jogosulatlan igénybevételére vonatkozó adatok

a) Az ügyfél részére

a) az Európai Mezőgazdasági Vidékfejlesztési Alap terhére a pénzügyi évben teljesített kifizetések – mely magában foglalja a közösségi és nemzeti hozzájárulásokat is – jogcíme, valamint összege;

b) a központi költségvetésből a pénzügyi évben teljesített kifizetések jogcíme.

b) Az Európai Mezőgazdasági Vidékfejlesztési Alapból finanszírozott támogatásban részesülő ügyfél által jogosulatlan részvétel alapján visszafizetett támogatás összege.

Tájékoztatom továbbá, hogy

- a fenti adatokat az Unió pénzügyi érdekeinek védelme céljából az Unió és a tagállamok pénzügyi ellenőrző és vizsgálati szervei feldolgozhatják, azzal, hogy tevékenységük során nem sérthetik az ügyfél személyes szabadságát és alapvető jogait;

- az 1. és 2. pontban meghatározott adatok az első közzétételüktől számított két évig elérhetőek maradnak a www.mvh.gov.hu honlapon;

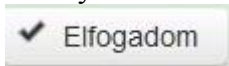
- az Európai Parlament és a Tanács 1995. október 24-i, a személyes adatok feldolgozása vonatkozásában az egyének védelméről és az ilyen adatok szabad áramlásáról szóló 95/46/EK irányelvének megfelelően, az információs önrendelkezési jogról és az információszabadságról szóló 2011. évi CXII. törvény (a továbbiakban: 2011. évi CXII. törvény) 14. § b) pontja alapján a valóságnak meg nem felelő személyes adat helyesbítését kezdeményezheti, továbbá a 2011. évi CXII. törvény 15. §-a alapján az MVH az általa kezelt, közérdekből nyilvános adatokkal kapcsolatosan kérelemre tájékoztatást ad;

- amennyiben ezen adatok nyilvánosságra hozatalával összefüggésben bármilyen jogsérelem éri, úgy annak orvoslására az Unió és a tagállami jogrendszer szabályai – a 2011. évi CXII. törvény 22. §-ában meghatározott bírósági jogérvényesítés – által biztosított lehetőségeket igénybe veheti.

✓ Elfogadom

✗ Nem fogadom el

A nyilatkozatok elfogadásához nyomja meg a Nyilatkozatok végén található



gombot.

Nyilatkozatok			
Nyilatkozat megnevezése	Nyilatkozat elolvasása	A nyilatkozatot megtekintette	A nyilatkozatok tartalmát megismertem és elfogadom
Nyilatkozat		Bettina	Igen

Ezt követően a nyilatkozatot megtekintette cellában a megtekintő neve rögzítésre kerül és a nyilatkozat tartalmát megismertem és elfogadom kérdésre igen választ ad a rendszer.

Fájlok csatolása

Ezen fülön tud fájlt csatolni a kérelemhez. A kérelemhez csatolandó mellékleteket be kell szkennelni, majd a „Csatolmány feltöltése” funkcióval kell a kérelemhez csatolni. A támogatási kérelemhez csatolandó dokumentumokat elektronikus úton, szkennelés útján előállított dokumentum esetén olvasható formában kell csatolni a kérelemhez (pl.: excel sablon alapján készült üzleti tervet nem kell kinyomtatni, közvetlenül csatolható a kérelemhez!)

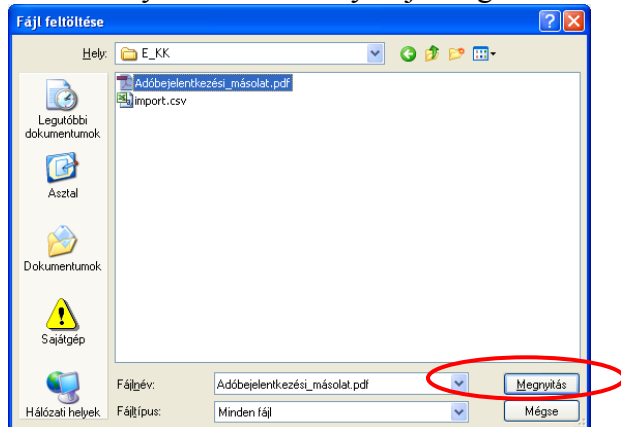
Az elektronikusan csatolt mellékleteket nem kell papír alapon beküldeni!



Csatolmány feltöltéséhez nyomja meg a

+ Fájl kiválasztása

gombot.



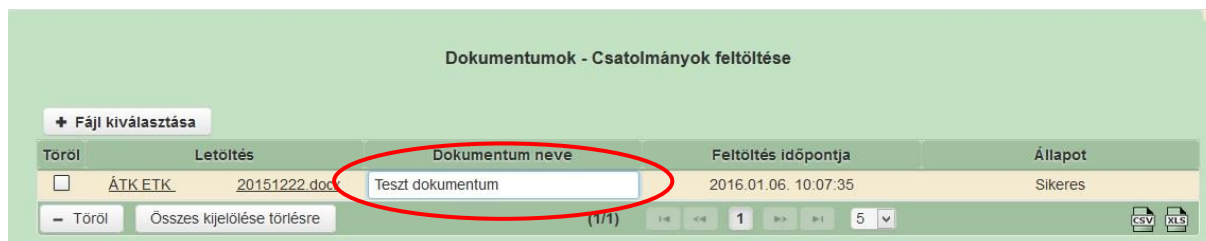
A megnyitásra kerülő Fájl feltöltése ablak segítségével keresse meg ki feltölteni kívánt fájlt, majd jelölje ki. A megnyitás gomb megnyomásával indítható a fájl feltöltése.

Csatoláskor a kérelem automatikusan mentésre kerül, amelyre az alábbi üzenet figyelmeztet:



Fontos! A feltöltendő fájl mérete maximum 25 MB lehet. Ennél nagyobb fájlt nem tud feltölteni. Ezt az alábbi hibaüzenet jelzi:

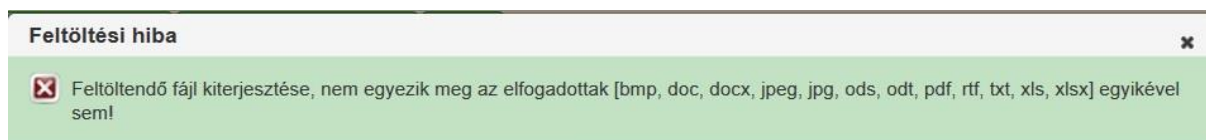
Ezt követően adja meg a dokumentum egyértelmű rövid megnevezését.



A feltöltött dokumentumot megnyithatja a Letöltés oszlopban a kívánt fájl nevére kattintva



Csak a következő kiterjesztésű fájlok használhatóak: bmp, doc, docx, jpeg, jpg, ods, odt, pdf, rtf, txt, xls,xlsx tölthetőek fel. Ha nem megfelelő formátumú dokumentumot kíván feltölteni, akkor az alábbi hibaüzenet jelentkezik.



FONTOS! A fájl nevében csak egyetlen egy pont szerepelhet, aminek közvetlenül a kiterjesztés előtt kell lennie! (például terv.pdf)

Visszavonás

Csak abban az esetben jelölje be, amennyiben a felhívás kapcsán már nyújtott be 2016-ban támogatási kérelmet. Ebben az esetben a benyújtás dátuma az új kérelem benyújtásának dátuma lesz, és ezzel párhuzamosan a korábbi kérelme visszavonásra kerül.

Kérelem benyújtása

1. Ha végzett a kérelem kitöltésével kattintson az „Ellenőrzés” gombra, amennyiben hibát nem jelez a rendszer a kérelem beadható. **Beadás előtt minden esetben mentsen!**
2. A „Beadás” gomb aktívvá válik, megnyomását követően a kérelem beadásra kerül, megjelenik az iratot azonosító szám. Az azonosító szám nem jeleníti meg a benyújtott kérelem adatait! (Lsd további pontok)

Erről a felületről az Ügyfélkapun keresztül beadott iratokat tudja megtekinteni, nyomtatni. A megnyitott dokumentum nem minősül hivatalos KR dokumentumnak! A hivatalos KR dokumentum letöltésére az ügyfélkapus tárhelyről van lehetőség, nyomtatott verzióját pedig a "KR dokumentum nyomtatása" menüpont alatt tudja megtekinteni. A beadás előtt álló iratok ezen a felületen nem kerülnek megjelenítésre!

Kérelmező ügyfél: (Bejelentkezett ügyfél)
(Képviselt ügyfél, örökhatályú, jogelőd ügyfél)

Kérelem típusa: Szűrés Összes mutatása
D3500-01-EKV-TK-Főlap-WEB
D3600-01-E-NTB-TK-Főlap-WEB
D5700-01-Diverzifikáció 2013-TK-WEB
D5710-01-Diverzifikáció 2013 E-KK
D6200-01 Vidéki alapszolgáltatások-TK-WEB
D6200-02 Vidéki alapszolgáltatások-TK-WEB
Szűrés Összes mutatása

Adott év kérelmeinek megjelenítése: ☒

Előző évek kérelmeinek megjelenítése: ☐

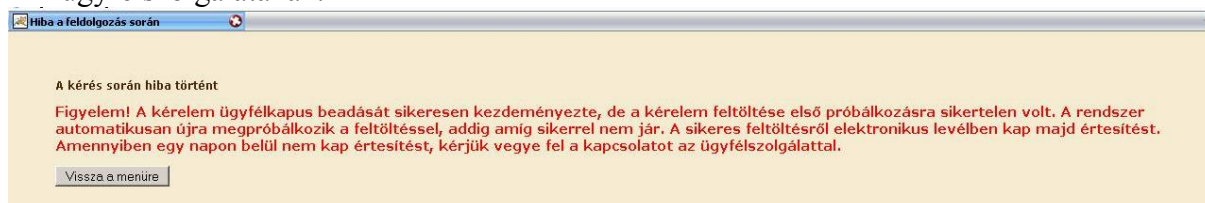
Kérelem beadása től-ig: (Pl. 2013.05.31 - 2013.06.30): - Keresés

Kérelmek listája

Excel export Oldalak egy lapon: 10

Vonalkód	Ügyfél-azonosító szám	Ügyfél neve	Kérelem típusa	Beadva	Visszaigazolás ideje	Visszaigazolás küldve
8890386309			D6200-02 Vidéki alapszolgáltatások-TK-WEB	2015.04.13. 15:40:08	2015.04.13. 15:40:10	

3. Amennyiben a „ÜK. Beadás” gomb megnyomását követően az alábbi hibaüzenetet kapja, a kérelem adatai tárolásra kerültek a szerveren és egy rendszeresen lefutó csoportos parancs fogja átküldeni az adatokat az Ügyfélkapunak. A benyújtás ekkor sikeres volt, figyelje E-mail postafiókját, ha megérkezett az értesítő levél, akkor folytassa a további lépésekkel. Amennyiben 1 nap elteltével sem kapja meg az értesítést, jelezze a MVH ügyfélszolgálatának.



4. Az adatokat a MVH a kérelem mellé eltárolja, majd visszaigazolást készít belőlük, mely visszaigazolást felteszi az ügyfél értesítési tárhelyére, és e-mail-ben el is küldi az ügyfél által az ügyfélkapus regisztrációkor megadott e-mail címre. A kérelem beérkezésének időpontját az ideiglenes tárhelyére kapott automatikus értesítés igazolja.

« [Vissza ide: Beérkező levelek](#) [Archiválás](#) [Ez spam](#) [Törölés](#) [További műveletek...](#)

Értesítés hivataltól érkezett dokumentumról

Beérkező levelek | X

☆ kr@kr.gov.hu címzett: saját magam [részletek megjelenítése](#) 16:44 (4 perce) [Válasz](#)

Tisztelt [REDACTED]!

Az Ön részére a(z) mvh elküldte a '7000 - EMVA 2008, (1004378743)' típusú dokumentumát/nyomtatványát. A dokumentumot az elektronikus közigazgatási rendszer befogadta és gondoskodott annak továbbításáról a(z) Ön értesítési tárába.

A befogadott dokumentum érkeztetési száma:

329541000-200810071644-491138

a befogadás hivatalos érkeztetési időpontja:

2008.10.07. 16:44

Segítség a nap 24 órájában

Amikor a kérelem felkerül az ügyfél tárhelyére, az Elektronikus Kormányzati Központ rendszere (KR) érkeztetési számot, és úgynevezett digitális időbélyeget készít. Az időbélyeg ugyanazt a szerepet tölti be, mint papíralapú beadásnál a postára adás dátumát igazoló feladóvevény/igazolás.

1. Ezt követően lépjen be a www.magyarorszag.hu weboldalon található értesítési tárhelyére a kérelem kinyomtatása érdekében.
2. Először lépjen be az ügyfélkapus jelszavával a Belépés linkre kattintva.

Magyarország.hu

ÜGYFÉLKAPU  Ön még nem lépett be [Belépés](#) [Regisztráció](#) [Aktiválás](#)

MAGYARORSZÁG.HU
Kormányzati Portál

Teljes tartalomban [Keresés](#)


Magyarország.hu	Ügyintézés	Ügyfélkapu	Keresés	Közigazgatás	Országinfó	Hírközpont	Segítség	eDemokrácia	Kapcsolat	189
-----------------	------------	------------	---------	--------------	------------	------------	----------	-------------	-----------	-----

portálindex honlaptérkép üzemeltetési információk mellékletek hírtvéli címkék

Aktuális **Katalógus**

[.hu](#) Célcsoport szűrése

3. Bejelentkezés után Mozilla Firefoxban előfordulhat (egyéb böngészők esetében is megjelenhet hasonló értelmű üzenet), hogy az alábbi tanúsítvány letöltését célzó üzenetet kapja. A kormányzati portál tanúsítványát engedélyezni kell. Kattintson az alábbiakban bejelölt linkekre:




A biztonságos kapcsolat sikertelen

A www.magyarorszag.hu érvénytelen biztonsági tanúsítványt használ. A tanúsítvány nem megbízható, mert a kibocsátó tanúsítványa nem megbízható. (Hibakód: sec_error_untrusted_issuer)

- Ezt okozhatja a kiszolgáló nem megfelelő beállítása, de az is lehet, hogy valaki megpróbál a kiszolgáló nevében fellépni.
- Ha korábban már sikeresen kapcsolódott ehhez a kiszolgálóhoz, akkor lehet, hogy a hiba csak ideiglenes, és később újra próbálkozhat.

[Vagy hozzáadhat egy kivételt...](#)



A biztonságos kapcsolat sikertelen

A www.magyarorszag.hu érvénytelen biztonsági tanúsítványt használ. A tanúsítvány nem megbízható, mert a kibocsátó tanúsítványa nem megbízható. (Hibakód: sec_error_untrusted_issuer)

- Ezt okozhatja a kiszolgáló nem megfelelő beállítása, de az is lehet, hogy valaki megpróbál a kiszolgáló nevében fellépni.
- Ha korábban már sikeresen kapcsolódott ehhez a kiszolgálóhoz, akkor lehet, hogy a hiba csak ideiglenes, és később újra próbálkozhat.

Ne adjon hozzá kivételt, ha nem teljesen megbízható internetkapcsolatot használ, vagy ha nem szokta látni ezt a figyelmeztetést ennél a kiszolgálónál.

[Oldal elhagyása](#) [Kivétel hozzáadása...](#)

Biztonsági kivétel hozzáadása

Arra készül, hogy felülbírálja a webhely Firefox általi besorolását.
Törvényesen működő bankok, üzletek és nyilvános webhelyek nem kérnek ilyesmit.

Kiszolgáló
Hely: <https://www.magyarorszag.hu/allampolgar/szolgal> [Tanúsítvány letöltése](#)

Tanúsítvány állapota
[Megtekintés...](#)

☒ Kivétel megőrzése

[Biztonsági kivétel megerősítése](#) [Mégse](#)

Biztonsági kivétel hozzáadása

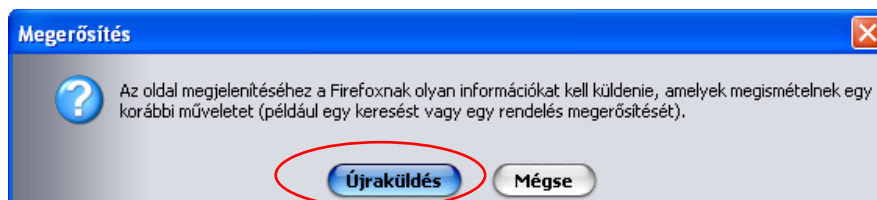
Arra készül, hogy felülbírálja a webhely Firefox általi besorolását.
Törvényesen működő bankok, üzletek és nyilvános webhelyek nem kérnek ilyesmit.

Kiszolgáló
Hely: <https://www.magyarorszag.hu/allampolgar/szolgal> [Tanúsítvány letöltése](#)

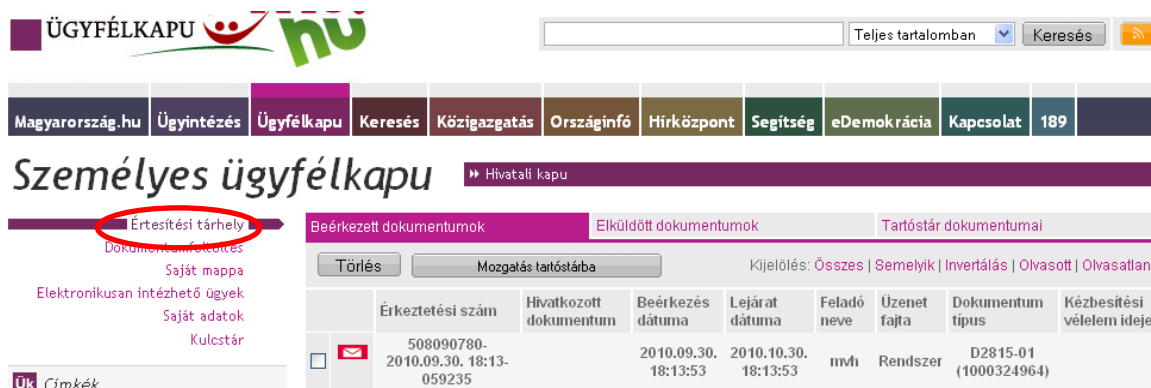
Tanúsítvány állapota
Ez a webhely érvénytelen adatokkal próbálja azonosítani magát. [Megtekintés...](#)
Ismeretlen identitás
A tanúsítvány nem megbízható, mert nem ellenőrizte egy elismert hatóság.

☒ Kivétel megőrzése

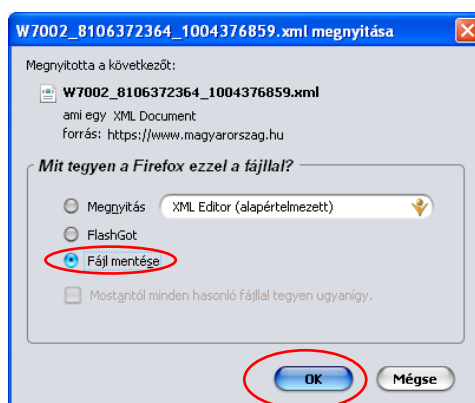
[Biztonsági kivétel megerősítése](#) [Mégse](#)



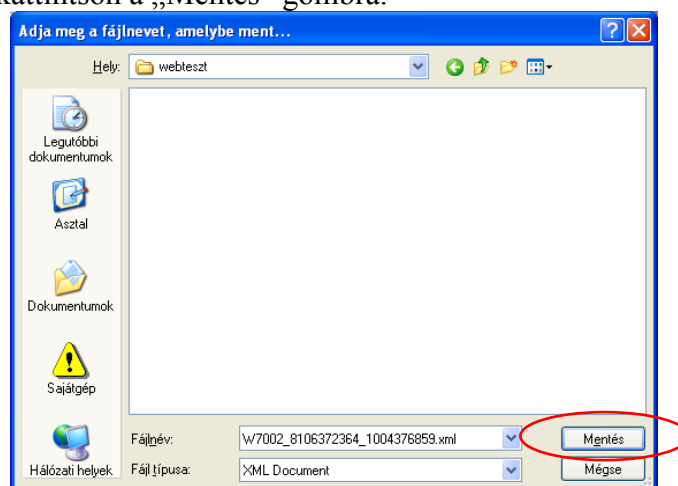
4. Ezután válassza ki a „Értesítési tárhely” menüpontot:



5. Kattintson a beérkezett levélre. Várjon, amíg megjelenik az alábbi panel, majd jelölje be a „Fájl mentése” opciót és kattintson az OK gombra.

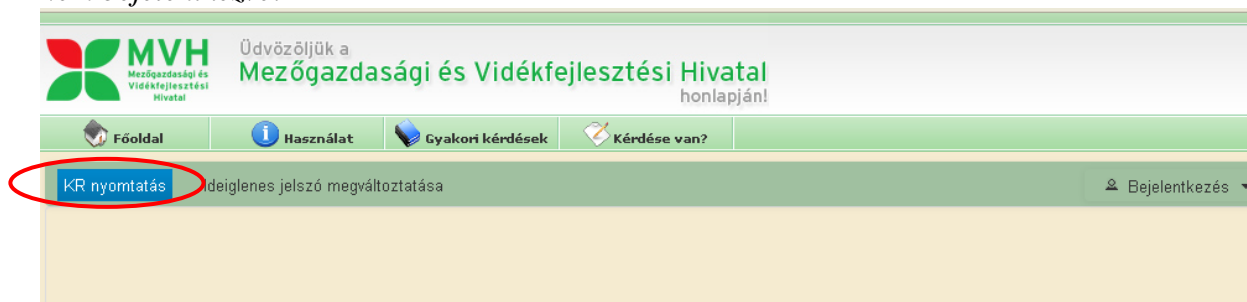


6. Javasoljuk, hogy nyisson egy külön mappát az elektronikus kérelmei számára. Adja meg a mentés helyét és kattintson a „Mentés” gombra.

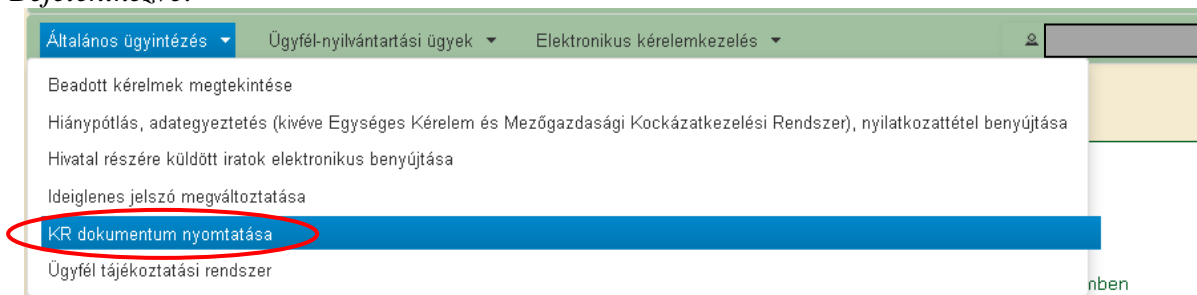


7. Jelölje ki a beérkezett dokumentumot az értesítési tárhelyén és mozgassa tartós tárhelyre. Ezt a benyújtást követő 30 napon belül meg kell tennie, mert a KR az értesítési tárhelyekre került dokumentumokat 30 nap múlva törli.
8. Térjen vissza a kérelem benyújtását elősegítő felületre, ahonnan az elmentett kérelmét meg tudja nyitni. Kattintson a „KR dokumentum nyomtatása” linkre.

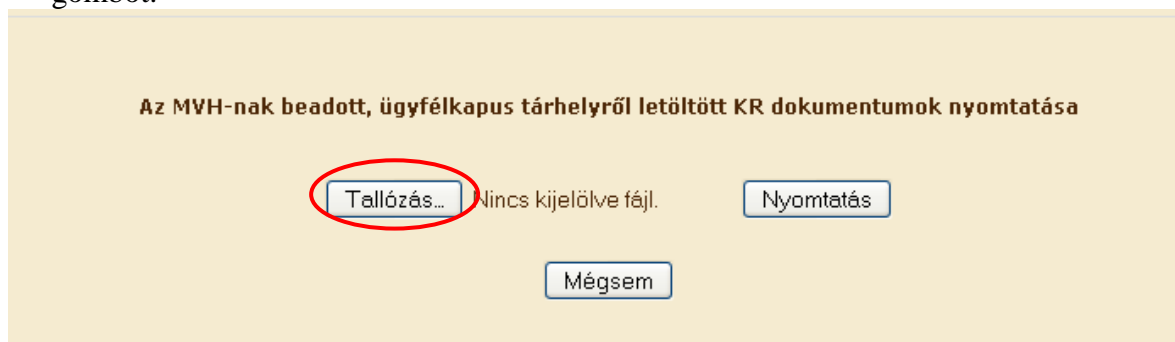
Nem bejelentkezve:

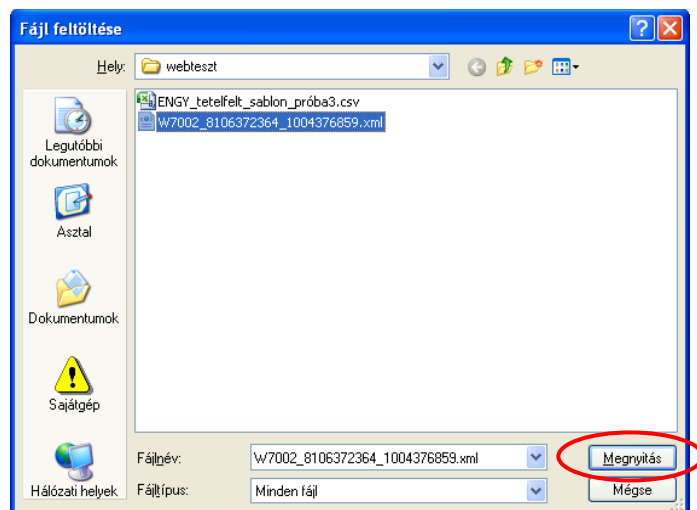


Bejelentkezve:

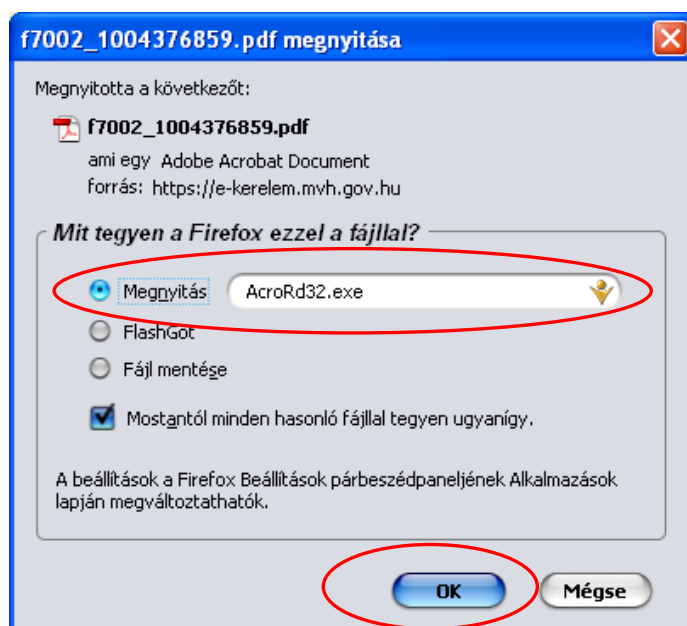
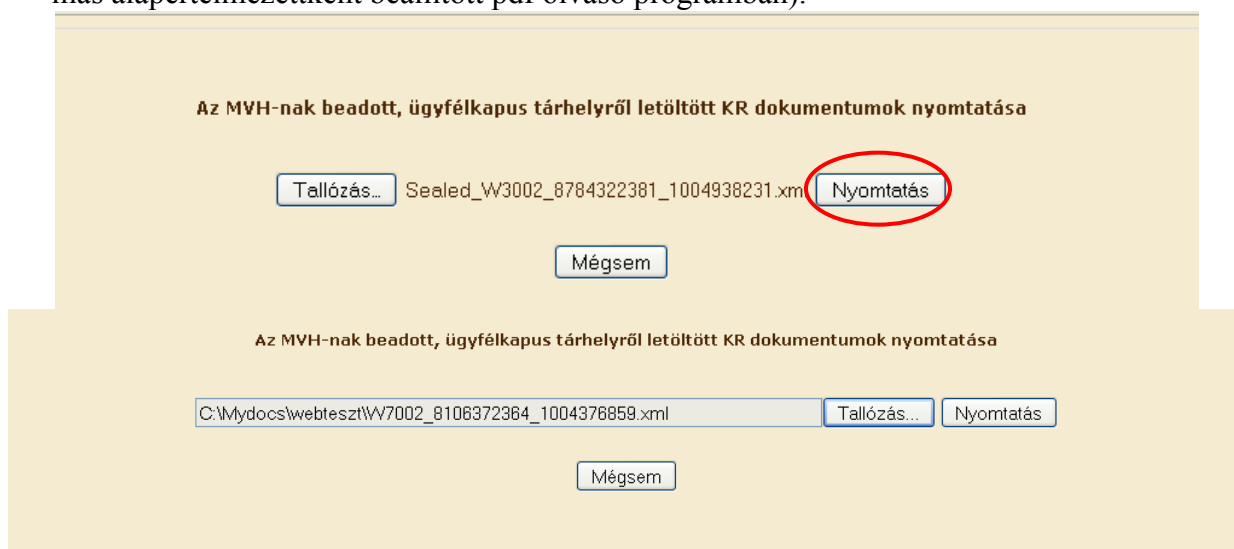


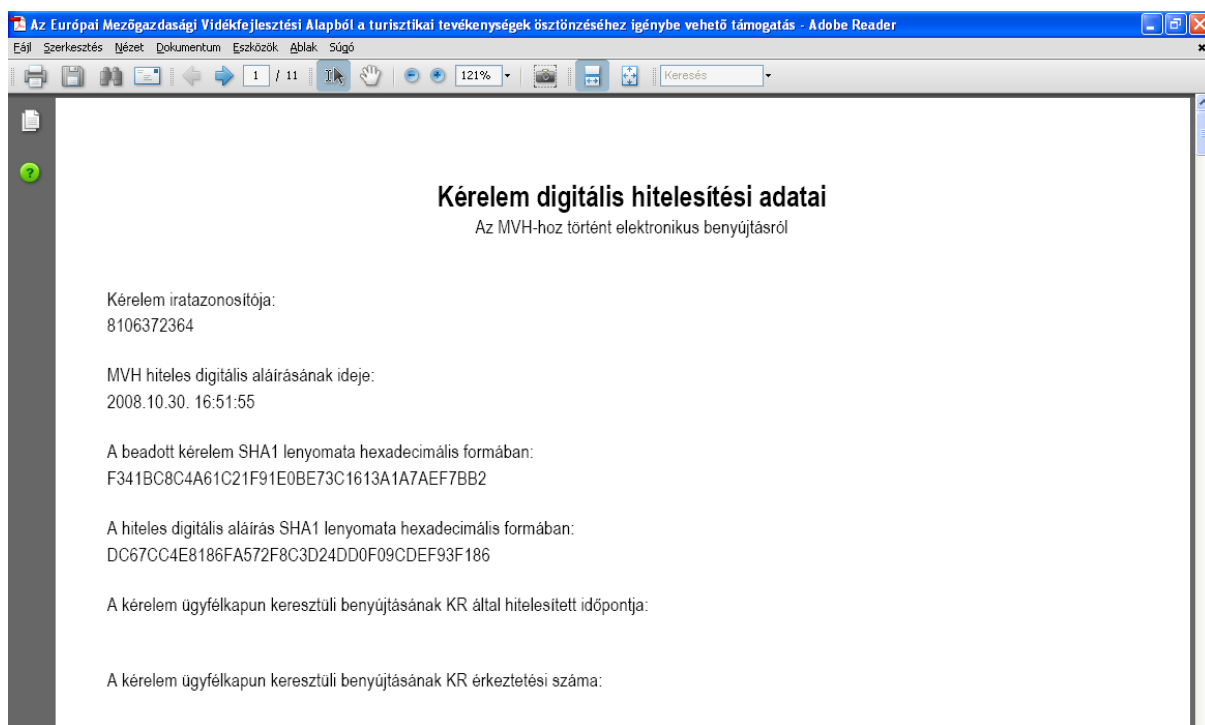
9. Tallózással válassza ki az elmentett xml formátumú fájlt és nyomja meg a „Megnyitás” gombot.





10. A „Nyomtatás” gombra kattintást követően a kérelem megnyílik az Adobe Reader (vagy más alapértelmezettként beállított pdf olvasó programban).

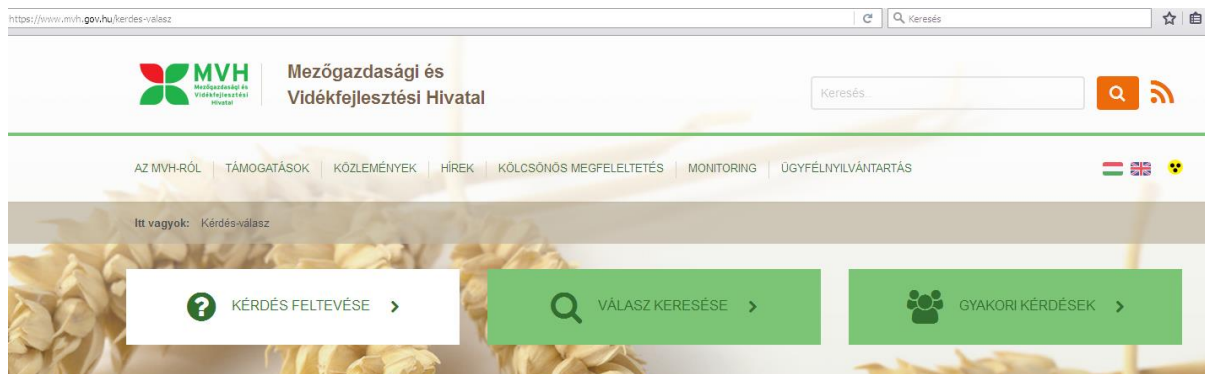




11. Mentse el a pdf fájlt az előzetesen elkészített mappájába.

Kérdésfeltevés

A *Kérdés feltevése* menüben tehet fel egyedi kérdéseket, amelyek 24 órán belül megválaszolásra kerülnek.



A kérdését az alábbi adatok megadásával teheti fel:

Új kérdés feltevése

Itt teheti fel kérdését a Mezőgazdasági és Vidékfejlesztési Hivatal által biztosított elektronikus kérelem alkalmazásaival kapcsolatban.

Kategória:

- Az ön email címe:
- A kérdés néhány szóban: * (max 40 karakter)

A kérdés hossza*

kérem válasszon

- Az ön neve:
- Az ön ügyfél-azonosító száma:
- Ügyfél ügyfél-azonosító száma:
- Az ön telefonszáma:
- Kérelem iktatószáma:

Csatolmány (pl. kép): Nincs kijelölve fájl. (max 5mb)

*Kötelező kitölteni

Az Új kérdés feltevése „Kategória” pontban („kérem válasszon”) az alábbi kettő közül válasszon:

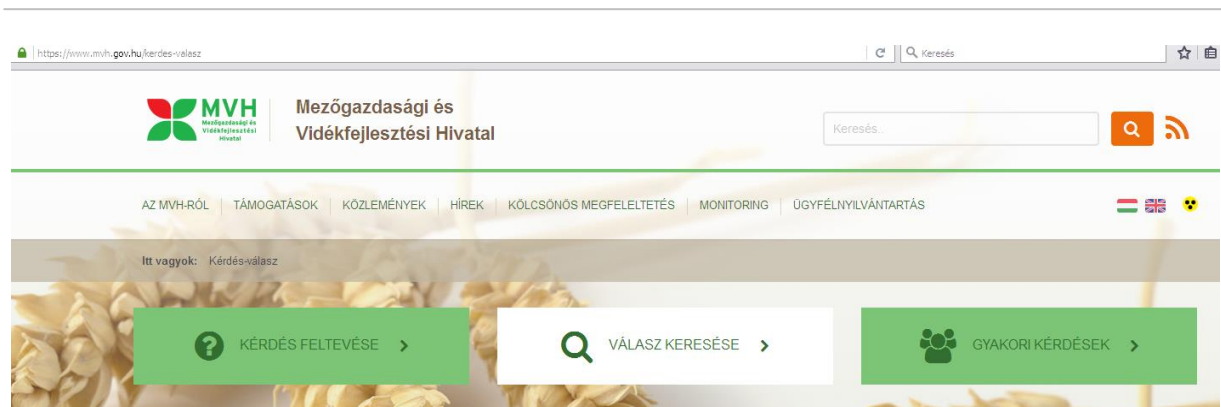
- Vidékfejlesztési Program 2014-2020 –Mezőgazdasági termékek értéknövelése (ÉLIP-VP)
- –Szoftverhasználat – Vidékfejlesztési Program 2014-2020

A *Vidékfejlesztési Program 2014-2020 – Mezőgazdasági termékek értéknövelése (ÉLIP-VP)*-t akkor válassza, ha pl. a jogszabály értelmezésével, jogosultsági feltételekkel kapcsolatban van kérdése.

Szoftverhasználat- Vidékfejlesztési Program 2014-2020 –at akkor válassza, ha a webes felület használatával kapcsolatban van kérdése vagy hibát észlelt. Ebben az esetben mindig csatoljon képernyőképet (Print Screen) is, amin látszik a kérdéssel érintett terület.

A *-val jelölt adatokat kötelező megadni, amennyiben nem rendelkezik Ügyfél-azonosító számmal, akkor a 'Nem rendelkezem' szót kell csak beírni.

A választ a feltett kérdésre a Válasz keresése menüponttal megnyitásra kerülő oldalon éri el:



Egy konkrét kérdésre adott választ a kérdés Referenciakódja alapján, vagy publikus válasz esetén a kifejezés alapján lehet keresni.

VÁLASZ KERESÉSE

Válasz keresése referenciakód alapján

Írja be a keresőmezőbe a kérdés feltevésekor kapott referenciakódot, majd kattintson az OK gombra. Amennyiben kérdése még feldolgozás alatt van, a rendszer erről tájékoztatja.

Keresés a megválaszolt kérdések között

Itt korábban feltett kérdések és a rájuk adott publikus válaszok teljes szövegében kereshet. Megadhatja a keresett kifejezést, és kérdés kategóriára is szűkíthet.

Összes kérdéskategória

Keresendő kifejezés:

[1] [2] [3] [4] [5]

Következő lap

Megválaszolt kérdések:

- [Beadási Hiba](#)
- [A31 hibakódra reagálási lehetőség](#)
- [Zöldtrágya bejelentése](#)

Meghatalmazás használata

A kérelem beadásához szükséges előzetesen meghatalmazást készíteni.

A meghatalmazás kitöltéséhez szükséges részletes segédlet az mvh.gov.hu Kiemelt dokumentumok, Felhasználói segédlet az állandó meghatalmazás és az elsődleges képviseleti jogosultság rögzítéséhez menüpontban található meg.

Köszöntő
Az MVH elnökének köszöntője
[BŐVEBBEN](#)

Központi ügyfélszolgálat
Cím: 1095 Budapest, Soroksári út 22-24. Ügyfélfogadás: H, K, Cs 9.00 - 12.00 és 13.00 - 16.00, Sz, P 9.00 - 12.00
Telefon: (1) 374-3603, (1) 374-3604, Fax: (1) 475-2114
Levél cím: 1476 Budapest Pf. 407.
Email: ugyfelszolgalat@mvh.gov.hu
[KIRENDELTSÉGI ÜGYFÉLSZOLGÁLATOK ELÉRHETŐSÉGE](#)

[Elektronikus ügyintézés](#)
[Kiemelt dokumentumok](#)

[ALKALMAZÁSOK](#) [KÉRDÉS-VÁLASZ](#) [KÖZÉRDEKŰ ADATOK](#)

<https://www.mvh.gov.hu/kiemelt-dokumentumok> Keresés

Legtöbbször látogatott: Bevezetés BALE Frontend - Kezd...

MVH Mezőgazdasági és Vidékfejlesztési Hivatal

Keresés... [RSS](#)

AZ MVH-RÓL TÁMOGATÁSOK KÖZLEMÉNYEK HÍREK KÖLCSONÓS MEGFELELTETÉS MONITORING ÜGYFÉLNYILVÁNTARTÁS

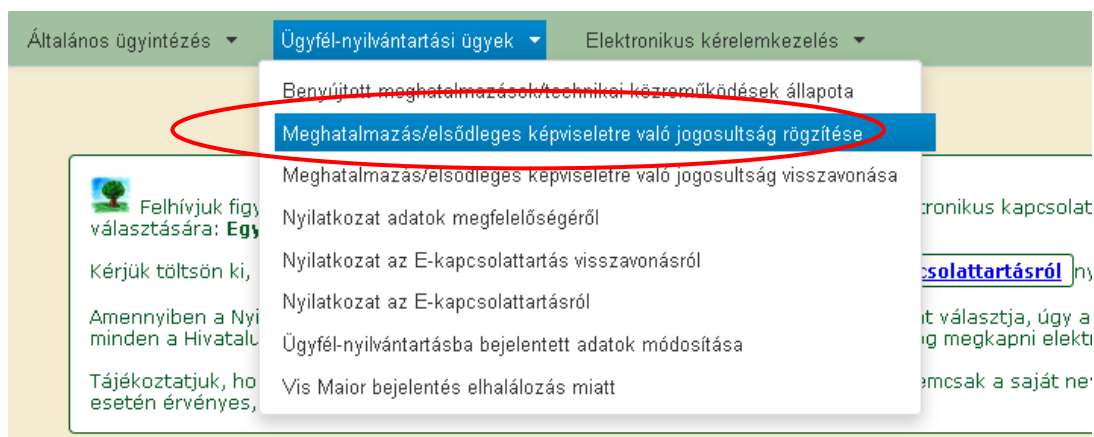
Itt vagyok: [Kiemelt dokumentumok](#)

KIEMELT DOKUMENTUMOK

2015.12.16 16:54
FELHASZNÁLÓI SEGÉDLET AZ ÁLLANDÓ MEGHATALMAZÁS ÉS AZ ELSŐDLEGES KÉPVISELETI JOGOSULTSÁG RÖGZÍTÉSÉHEZ
[BŐVEBBEN](#)

2015.12.08 16:15
FELHASZNÁLÓI SEGÉDLET AZ ÁLLANDÓ MEGHATALMAZÁS ÉS AZ ELSŐDLEGES KÉPVISELET ELEKTRONIKUS ÚTON TÖRTÉNŐ LÉTESÍTÉSÉHEZ ÉS VISSZAVONÁSÁHOZ
Általános tudnivalók és felhasználói segédlet az elektronikus ügyintézési felület használatához, az állandó meghatalmazás és az elsődleges képviselet elektronikus úton történő létesítéséhez és visszavonásához.
[BŐVEBBEN](#)

A meghatalmatzást kizárólag elektronikus úton lehet rögzíteni, a saját néven történő ügyfélkapus bejelentkezést követően az Ügyfél-nyilvántartási ügyek menü „Meghatalmazás/elsődleges képviseletre való jogosultság rögzítése” menüpontját kell kiválasztani.



Majd ki kell jelölni a megfelelő pontot az alábbi választólistából:

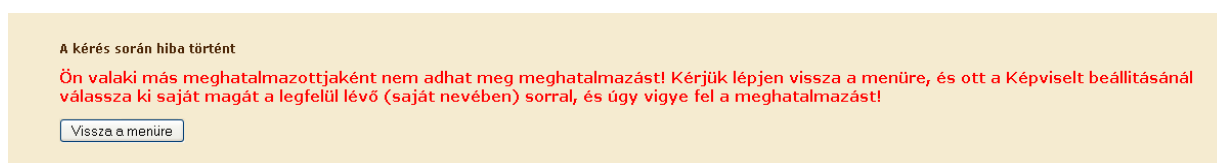
Kérjük válasszon, hogy milyen minőségben kíván eljárni!

☐ meghatalmazóként
☒ meghatalmazottként
☐ elsődleges képviselőként

A kitöltő minősége az alábbi lehet:

- meghatalmazó
- meghatalmazott
- elsődleges képviselő

Fontos, hogy meghatalmazást csak saját néven tudja rögzíteni, tehát figyelni kell, hogy amennyiben egy ügyfél nevében már kérelmet adott be, utána ki kell lépni és a saját nevében kell újra belépni a menüre, ellenkező esetben a következő hibaüzenet érkezik:



Belépéskor az alábbi felületre jutunk, ahol elsőként meg kell adni, hogy támogatási felhívásra vonatkozóan (pl. benyújtás) vagy ügyfél-nyilvántartási ügyekre (pl. regisztrációs adatok megváltoztatása) szól a meghatalmazás. Lehet mindkettőt is választani az első kapcsolót bejelölve.

A kérelem benyújtásához elegendő a „Csak intézkedési/támogatási jogcímek” menüpont megjelölése.

A második pontban szereplő kérdés, amennyiben a meghatalmazást a meghatalmazó tölti ki, nem szerkeszthető, a meghatalmazott adatainak megfelelően töltődik (tehát amennyiben a meghatalmazott a NAK falugazdászáként van nyilvántartva, akkor a mező értéke Igen-re vált, minden egyéb esetben Nem marad).

Állandó meghatalmazás és annak nyilvántartásba vétele iránti kérelem	
1 — Jelölje meg a meghatalmazás típusát	
<input type="radio"/> Intézkedések támogatási jogcímek és ügyfél-nyilvántartási ügyek	
<input checked="" type="radio"/> Csak intézkedések támogatási jogcímek	
<input type="radio"/> Csak ügyfél-nyilvántartási ügyek	
2 — A meghatalmazott minőségének jelölése	
A meghatalmazott a Magyar Agrár-, Élelmiszergazdasági és Vidékfejlesztési Kamara falugazdász munkavállalójaként látja el feladatait? <input type="text" value="Nem"/>	
Az igen választ jelölni kizárólag Magyar Agrár-, Élelmiszergazdasági és Vidékfejlesztési Kamara továbbiakban (a továbbiakban: NAK) falugazdásza jogosult jelölni, egyéb esetben a kérelem nem nyújtható be.	
3 — Meghatalmazó és meghatalmazott közötti külön megállapodások, kikötések	
<div></div>	
Tájékoztatjuk, hogy jelen pontban a meghatalmazó és a meghatalmazott között rögzített megállapodások és kikötések az MVH előtti eljárásokban nem alkalmasak joghatás kiváltására, azok kizárólag a meghatalmazó és a meghatalmazott közötti jogviszonyra vonatkozhatnak. Felhívjuk a figyelmét, hogy amennyiben a jelen pontban foglalt külön megállapodások, kikötések, valamint a kérelem egyéb részei között ellentmondás van, akkor az MVH kizárólag a kérelem egyéb részeiben foglaltakat veszi figyelembe.	

Amennyiben a Meghatalmazott tölti ki a meghatalmazást

A negyedik pontban a Meghatalmazó ügyfél-azonosító számát és a MVH-tól kapott jelszavát kell megadni. Ez utóbbi nem azonos az ügyfélkapus jelszavával!

4 — Meghatalmazó adatai	
Ügyfél-azonosító:	<input type="text" value=""/>
Név:	<input type="text" value=""/>
Lakóhely/székhely:	<input type="text" value=""/>
Jelszó:	<input type="text" value=""/>

Azon ügyfelek, akik új igénylők vagy elfelejtették előzően megadott jelszavukat, új jelszót az MVH megyei kirendeltségein kérhetnek postai úton vagy személyesen.

Nem természetes személy meghatalmazó esetén az ötödik pontban meg kell adni a meghatalmazó törvényes képviselőjének adatait.

A Meghatalmazott adatai mezők automatikusan töltődnek a korábban megadott adatok alapján.

Amennyiben a Meghatalmazó tölti ki a meghatalmazást

A Meghatalmazó adatai mezők automatikusan töltődnek a korábban megadott adatok alapján.

Nem természetes személy meghatalmazó esetén az ötödik pontban meg kell adni a meghatalmazó törvényes képviselőjének adatait.

Természetes személy meghatalmazott esetén a hatodik, nem természetes személy meghatalmazott esetén a hetedik pontban a Meghatalmazott ügyfél-azonosító számát is meg kell adni.

5 — A nem természetes személy meghatalmazó törvényes képviselőjének adatai	
Törvényes képviselő neve:	<input type="text"/>
Lakóhely/székhely:	<input type="text"/>
Születési helye:	<input type="text"/> város, község Születési ideje: <input type="text"/>
6 — Természetes személy meghatalmazott adatai	
Ügyfél-azonosító:	<input type="text"/>
Név:	<input type="text"/>
Lakóhely/székhely:	<input type="text"/>
7 — Nem természetes személy meghatalmazott adatai	
Ügyfél-azonosító:	<input type="text"/>
Név:	<input type="text"/>
Székhely:	<input type="text"/>

Ezt követően meg kell adni a meghatalmazás érvényességének

- kezdő időpontját: ez legkésőbb a kérelem benyújtásának napja legyen,
- végső időpontját: adott dátumig vagy visszavonásig/felmondásig.

Meghatalmazás kezdő időpontjánál javasolt az aznapi dátum megadása, ha a meghatalmazás azt lehetővé teszi.

8 — A meghatalmazás időbeli hatálya	
A meghatalmazás időbeli hatályának kezdő időpontja	
<input type="checkbox"/> a meghatalmazás MVH-hoz való beérkezésétől	vagy <input type="text" value="2015.04.15"/> év/hó/nap
A meghatalmazás időbeli hatályának vége	
<input checked="" type="checkbox"/> a meghatalmazás visszavonásának MVH hoz való beérkezésétől	vagy <input type="text"/> év/hó/nap
9 — A meghatalmazás tárgyi hatályának bejelentése	
A meghatalmazás tárgyi hatálya kiterjed:	
a) valamennyi jogcímmel kapcsolatos teljes hatósági eljárásra	<input type="radio"/>
b) az alábbi jogcímekkel kapcsolatos teljes hatósági eljárásra	<input checked="" type="radio"/>

A 10. blokkban lenyíló menüből kell kiválasztani a „Mezőgazdasági termékek értéknövelése (ÉLIP-VP)” pontot.

Ugyfél-azonosító:
Név:
Székhely:

Egységes kérelem

- Agrár-környezetgazdálkodás (AKG-VP)
- Ökológiai gazdálkodás (ÖKO-VP)
- Helyi Fejlesztési Stratégiák elkészítése (HFS-VP)
- Állattenyésztés-trágyatárolók (ÁTK-VP)
- Óshonos állatok-in situ (VP)
- Mezőgazdasági termékek értéknövelése (ÉLIP-VP)**
- Kertészet-üvegház (VP)
- Kertészet - ültetvény (VP)
- Kertészet - gyógynövény (VP)
- Kertészet - gombaház-hűtőház (VP)
- Mezőgazdasági kisüzemek fejlesztése (VP)
- Szennyvízkezelés (VP)
- Településkép, közösségi tér fejlesztése (VP)
- Agrár-környezetgazdálkodás (UMVP)
- Állatbetegségek megelőzésének támogatása
- Állati génmegőrzés
- Állattartó telepek korszerűsítése
- Baromfi és baromfihús export-támogatása

Mezőgazdasági termékek értéknövelése ▼

Új jogcím felvétele Kijelölt jogcímek törlése

év/hó/nap

év/hó/nap

úgy az, a hatályba lépése után a visszavonásig, vagy az érjed.

Jogcím kiválasztása után kattintson az „Új jogcím felvétele” gombra.

Ha lenti szürke háttérű sor nem jelenik meg, akkor az adott jogcímre nem történik meg a meghatalmazás!

10. A megjelölt jogcím(ek)re és az azzal kapcsolatos teljes hatósági eljárásra kiterjedő állandó meghatalmazás

Amennyiben az állandó meghatalmazás tárgyi hatálya a megjelölt jogcím(ek) valamennyi eljárási cselekményére kiterjed, úgy az, a hatályba lépése után a visszavonásig, vagy az állandó meghatalmazás hatályának végéig a megjelölt jogcím(ek)ben megjelenő valamennyi új eljárási cselekményre kiterjed.

Mezőgazdasági termékek értéknövelése ▼

Új jogcím felvétele Kijelölt jogcímek törlése

Ha több jogcímet akar kiválasztani, akkor a lenyíló listából válassza ki a következő jogcímet, majd kattintson ismét az „Új jogcím felvétele” gombra.

A 11-12 és 14. pontok értelemszerűen töltendők.

A 11. blokk a meghatalmazó iratkézbekészítési nyilatkozata.

A meghatalmazó az MVH előtti hatósági eljárásokban képviselőt vehet igénybe, és a hatósági eljárásokban keletkezett iratokat a képviselő, ebben az esetben a meghatalmazottja részére küldi meg az MVH. Azonban az ügyfél ebben a blokkban nyilatkozhat arról, hogy eljárási képességgel rendelkezik, és saját részére kéri megküldeni az iratokat.

A meghatalmazó – a jelölő négyzetbe történő pipa jelölésével – dönthet úgy, hogy az iratokat részére küldje meg az MVH.

A 11. és 12. blokk együtt értelmezhető, és a blokkokban tett jelölések összefüggnek egymással. Attól függően, hogy a 11. blokkban mit jelölnek, a másik fél, aki nem kéri az iratokat, a 12. blokkban – a pipa jelölésével – kérhet értesítést arról, hogy a másik félnek irata

érkezett. Pl.: amennyiben a meghatalmazó nem tesz a 11. blokkban iratkézési nyilatkozatot, a 12. blokkban tett jelöléssel kérhet az MVH-tól e-mail értesítést arról, hogy meghatalmazottjának irata érkezett. Ebben az esetben be kell írni, hogy milyen e-mail címre kéri az értesítést. Az értesítés az irat tartalmát nem, de a tárgyát megjelöli.

11 – Nyilatkozat iratkézéséről természetes személy meghatalmazó esetén

Ha az ügyfélnek **valamely jogcímben meghatalmazottja** van, az iratokat az MVH a meghatalmazott részére küldi meg. Azonban az eljárási képességgel rendelkező ügyfél **ebben az esetben is érheti, hogy az MVH a részére kézbesítse az iratokat.**

Eljárási képességgel rendelkezem és kérem, hogy az MVH csak részemre (a meghatalmazó részére) kézbesítse az iratokat! ☐

Iratkézés tárgyában tett nyilatkozatomat visszavonom. ☐

12 – Nyilatkozat E-mail értesítés igényléséről

A meghatalmazó e-mailben értesítést kér arról, hogy irata érkezett a meghatalmazottja részére. ☒

(Amennyiben a meghatalmazó ügyfél még nem jelentette be e-mail címét az Egységes Mezőgazdasági Ügyfél-nyilvántartási Rendszerbe, úgy kérjük, tegye meg azt elektronikus úton, vagy személyesen vagy postai úton természetes személy ügyfél esetén a G1010 jelű, nem természetes személy ügyfél esetén a G1020 jelű nyomtatvány benyújtásával.)

Meghatalmazó értesítési e-mail címe:

11 – Nyilatkozat iratkézéséről természetes személy meghatalmazó esetén

Ha az ügyfélnek **valamely jogcímben meghatalmazottja** van, az iratokat az MVH a meghatalmazott részére küldi meg. Azonban az eljárási képességgel rendelkező ügyfél **ebben az esetben is érheti, hogy az MVH a részére kézbesítse az iratokat.**

Eljárási képességgel rendelkezem és kérem, hogy az MVH csak részemre (a meghatalmazó részére) kézbesítse az iratokat! ☒

Iratkézés tárgyában tett nyilatkozatomat visszavonom. ☐

12 – Nyilatkozat E-mail értesítés igényléséről

A meghatalmazó e-mailben értesítést kér arról, hogy irat érkezett a meghatalmazottja részére. ☒

(Amennyiben a meghatalmazó ügyfél még nem jelentette be e-mail címét az Egységes Mezőgazdasági Ügyfél-nyilvántartási Rendszerbe, úgy kérjük, tegye meg azt elektronikus úton, vagy személyesen vagy postai úton természetes személy ügyfél esetén a G1010 jelű, nem természetes személy ügyfél esetén a G1020 jelű nyomtatvány benyújtásával.)

Meghatalmazó értesítési e-mail címe:

A 14. blokk a meghatalmazás hitelesítésének módjának megjelölésére szolgál.

A meghatalmazás hitelesítésére két opció közül választhatnak a meghatalmazást rögzítő felek.

Amennyiben a meghatalmazó ügyfél rendelkezik ügyfélkapus azonosítóval, és vállalja, hogy a meghatalmazást saját ügyfélkapuján keresztül jóváhagyja, válasszák a **Meghatalmazás által történő jóváhagyás ügyfélkapun keresztül** opciót. Ehhez kötelező a meghatalmazó e-mail címét megadni! A meghatalmazó által jóváhagyott elektronikus meghatalmazást papír alapon nem kell eljuttatni az MVH részére, az a meghatalmazó általi jóváhagyás elektronikus beérkezésének időpontjában hatályossá válik az MVH-val szemben.

14 – Meghatalmazás hitelesítésének módja

Meghatalmazó által történő jóváhagyás ügyfélkapun keresztül. ☒

Postai úton vagy személyesen történő benyújtás. ☐

Meghatalmazó e-mail címe ügyfélkapus jóváhagyáshoz:

Amennyiben a meghatalmazó ügyfél nem rendelkezik ügyfélkapus azonosítóval, a felek választhatják a meghatalmazás hitelesítésének eddig megszokott módját, vagyis az ügyfélkapus tárhelyre érkező XML fájlt a „**KR nyomtatás**” menüből ki kell nyomtatni, a meghatalmazást rögzítő feleknek, valamint a két tanúnak alá kell írni, és a dokumentumot nyolc napon belül be kell nyújtani az MVH-hoz. Ha a meghatalmazott a saját

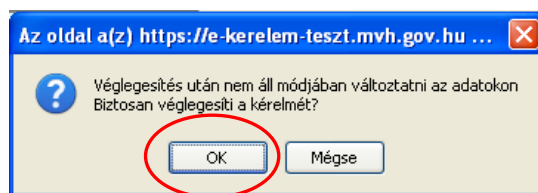
ügylelkapuján keresztül, elektronikus úton nyújtja be a meghatalmazást, akkor a meghatalmazásban szereplő eljárás cselekmény elvégzését megelőzően legalább öt nappal postai úton vagy személyesen is be kell nyújtani az MVH-hoz.

A meghatalmazás postai úton vagy személyes benyújtás esetén a meghatalmazó, a meghatalmazott, a tanúk aláírása, valamint a keltezés nélkül nem érvényes.

Ha a meghatalmazás hibátlanul kitöltött, véglegesíteni kell a „Véglegesítés” gombbal, amely ekkorra már aktívva válik.

A véglegesített meghatalmazáson már nem változtathat, erre figyelmeztet az alábbi figyelmeztető ablak:

Majd az előző üzenetet követően plusz egy biztonsági kérdés jelentkezik:



Az „OK” gombok megnyomása után megjelenik az „ÜK Beadás” gomb, amelynek segítségével ügyfélkapun beadható a meghatalmazás.

FONTOS! A meghatalmazást – ha azt a másik fél nem elektronikusan hagyja jóvá - a beadás után ki kell nyomtatni és alá kell írni.

A véglegesítés és az ügyfélkapus benyújtást követően a meghatalmazott ügyfélkapus tárhelyére érkező, időbélyeggel ellátott meghatalmazást (KR dokumentum) töltsse le a saját számítógépére, majd nyomtassa ki az „Általános ügyintézés” menüpont alatt található KR dokumentum nyomtatása funkció használatával.

Az aláírt meghatalmazásból:

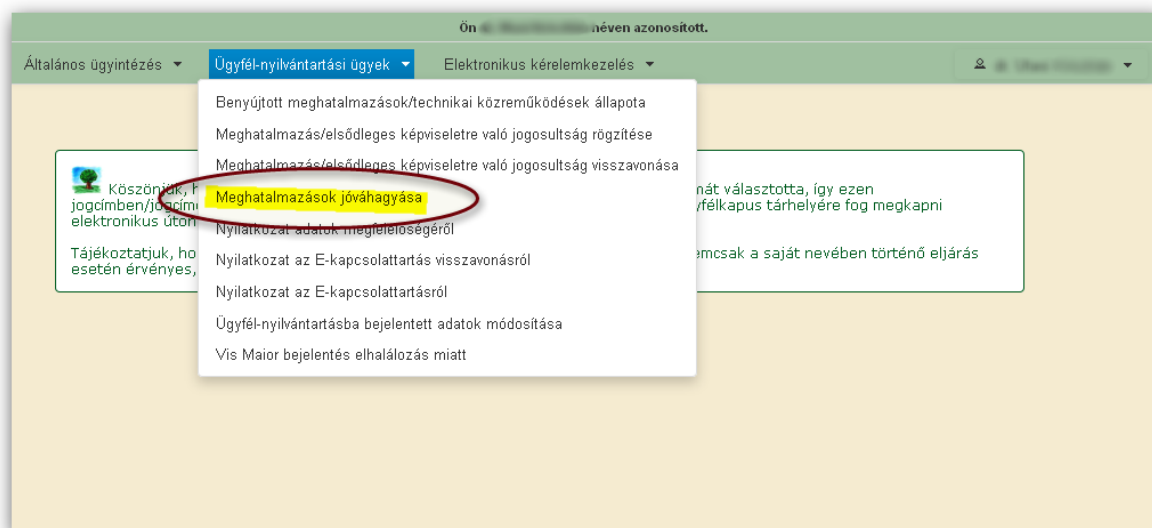
- 1 példány a meghatalmazónál marad,
- 1 példány a meghatalmazotté, illetve
- 1 példányt a meghatalmazotton keresztül továbbítani kell az MVH lakóhely/székhely szerinti kirendeltségére.

A meghatalmazás egy példányát a meghatalmazott, másik példányát az ügyfél köteles megőrizni, a harmadik példányt legkésőbb a meghatalmazásban szereplő eljárási cselekmény elvégzését megelőzően öt nappal el kell eljuttatni az ügyfél lakóhelye/székhelye szerint illetékes megyei MVH kirendeltségére.

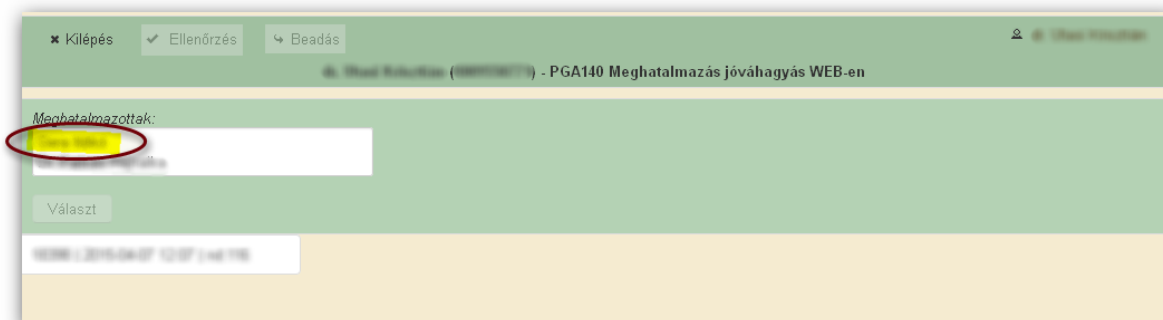
Az MVH illetékes megyei kirendeltségére eljuttatott meghatalmazást a MVH – a képviseleti jogosultság ellenőrzését követően – nyilvántartásba veszi. A kérelem meghatalmazott általi elektronikus úton való benyújtásának feltétele az előzetesen benyújtott meghatalmazás nyilvántartásba vétele. Amíg a nyilvántartásba vétel nem történt meg, a meghatalmazott nem tud belépni az elektronikus kérelem-kitöltő felületre.

Meghatalmazás meghatalmazó által ügyfélkapun keresztüli jóváhagyása

Amennyiben a meghatalmazás hitelesítéseként a meghatalmazó azt saját ügyfélkapuján keresztül hagyja jóvá, akkor az ügyfélkapun saját nevében bejelentkezve tudja az **Ügyfél-nyilvántartási ügyek** menüből a **Meghatalmazások jóváhagyása** ügyintézői felületet kiválasztani.



Az ügyintézői felületen felsorolásra kerülnek mindazon meghatalmazottak, akik vonatkozásában az ügyfélnek ideiglenes állapotú, azaz **jóváhagyásra váró** meghatalmazása van.



Első lépésként annak a meghatalmazott személy nevére kell rákattintani, akinek az ideiglenes meghatalmazását kívánja a meghatalmazó jóváhagyni.

Ezt követően automatikusan betöltődnek a meghatalmazott azonosítására szolgáló adatok (ügyfél-azonosító, neve, anyja neve), valamint az ideiglenes meghatalmazás tárgyi és időbeli hatálya.

A meghatalmazónak lehetősége van arra, hogy jogcímenként hagyja jóvá vagy vonja vissza az ideiglenes meghatalmazást. Ezen lehetőségek kijelölése után az „**Ellenőrzés**” gomb megnyomása után a „**Beadás**” gombbal történik a meghatalmazás ügyfélkapun keresztül történő hitelesítése.

Jogcím	Állapot	Érvényesség kezdete	Érvényesség vége	Jóváhagy	Visszavon
EMVA-Monitoring (18/2009. (III.6) FVM rendelet)	Ideiglenes	2015.04.08.		<input checked="" type="checkbox"/>	<input type="checkbox"/>
az ügyfél-nyilvántartásba bejelentett adatokban bekövetkezett változások bejelentésére	Ideiglenes	2015.04.08.		<input checked="" type="checkbox"/>	<input type="checkbox"/>

Jogcím	Állapot	Érvényesség kezdete	Érvényesség vége	Jóváhagy	Visszavon
EMVA-Monitoring (18/2009. (III.6) FVM rendelet)	Ideiglenes	2015.04.08.		<input type="checkbox"/>	<input checked="" type="checkbox"/>
az ügyfél-nyilvántartásba bejelentett adatokban bekövetkezett változások bejelentésére	Ideiglenes	2015.04.08.		<input checked="" type="checkbox"/>	<input type="checkbox"/>

Az adott meghatalmazás visszavonható/felmondható.

A meghatalmazás nyilvántartásba vétele után a meghatalmazott beléphet a felületre és elkezdheti a kitöltési folyamatot.

Nem megfelelő meghatalmazás esetén a meghatalmazott be sem léphet a felületre, mivel azt az alábbi hibaüzenet megakadályozza.

A kérés során hiba történt

Ennek a bizonylatnak a rögzítésére nincs érvényes meghatalmazása

[Vissza a menüre](#)

Amennyiben a „ÜK Beadás” gomb megnyomását követően az alábbi hibaüzenetet kapja, a kérelem adatai tárolásra kerültek a szerveren és egy rendszeresen lefutó csoportos parancs fogja átküldeni az adatokat az Ügyfélkapunak. A benyújtás ekkor sikeres volt, figyelje E-mail postafiókját, ha megérkezett az értesítő levél, akkor folytassa a további lépésekkel. Amennyiben 1 nap elteltével sem kapja meg az értesítést, jelezze a MVH ügyfélszolgálatának.

A kérés során hiba történt

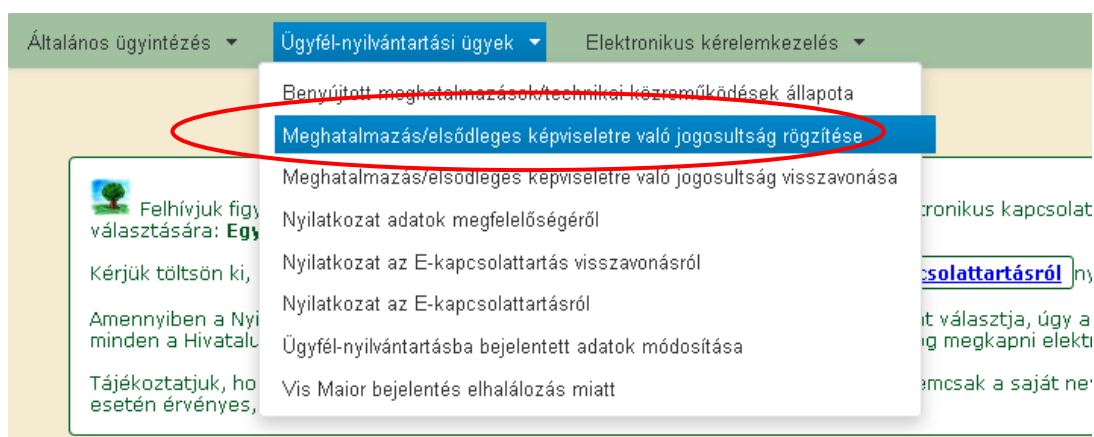
Figyelem! A kérelem ügyfélkapus beadását sikeresen kezdeményezte, de a kérelem feltöltése első próbálkozásra sikertelen volt. A rendszer automatikusan újra megpróbálkozik a feltöltéssel, addig amíg sikerrel nem jár. A sikeres feltöltésről elektronikus levélben kap majd értesítést. Amennyiben egy napon belül nem kap értesítést, kérjük vegye fel a kapcsolatot az ügyfélszolgálattal.

[Vissza a menüre](#)

Elsődleges képviselet

Amennyiben a nem természetes személy egyetlen törvényes képviselője kíván cége/szervezete képviseletében ellátni, a törvényes képviselő saját ügyfélkapus azonosítójával belépve, saját nevében eljárva választhatja ki a **Meghatalmazás/elsődleges képviseletre való jogosultság rögzítése** felületet.

Az Ügyfél-nyilvántartási ügyek menü „Meghatalmazás/elsődleges képviseletre való jogosultság rögzítése” menüpont alól indítható a cégek és szervezetek elsődleges törvényes képviseletre jogosult képviselőjének nyilvántartásba vétele:



Majd ki kell jelölni a megfelelő pontot az alábbi választólistából:

Kérjük válasszon, hogy milyen minőségben kíván eljárni!

☐ meghatalmazóként

☐ meghatalmazottként

☒ elsődleges képviselőként

Nyilatkozat nem természetes személy ügyfél elektronikus ügyintézés és elektronikus kapcsolattartás során eljáró elsődleges képviselőjének bejelentéséről		
1 — Jelölje meg az elsődleges képviselet típusát		
<input checked="" type="radio"/> Intézkedések támogatási jogcímek és ügyfél-nyilvántartási ügyek <input type="radio"/> Csak intézkedések támogatási jogcímek <input type="radio"/> Csak ügyfél-nyilvántartási ügyek		
2 — A képviselt nem természetes személy ügyfél adatai		
Ügyfél-azonosító:	<input type="text"/>	
Név:	<input type="text"/>	
Lakóhely/székhely:	<input type="text"/>	
3 — Az elsődleges képviseletre jogosult személy adatai		
Ügyfél-azonosító:	<input type="text"/>	
Név:	<input type="text"/>	
Lakóhely/székhely:	<input type="text"/>	
4 — Az elsődleges képviselet időbeli hatálya		
Az elsődleges képviselet időbeli hatályának kezdő időpontja		
<input checked="" type="checkbox"/> az elsődleges képviseleti nyilatkozat MVH-hoz való beérkezésétől	vagy	<input type="text"/> év/hó/nap
Az elsődleges képviselet időbeli hatályának vége		
<input checked="" type="checkbox"/> Az elsődleges képviselet visszavonás időbeli hatályának kezdete az állandó meghatalmazás visszavonására irányuló nyilatkozat MVH-hoz papíron történő beérkezésének időpontja.	vagy	<input type="text"/> év/hó/nap
5 — Az elsődleges képviselet tárgyi hatályának bejelentése		
Az elsődleges képviselet tárgyi hatálya kiterjed:		
a) a nem természetes személy teljes körű elektronikus képviseletére	<input type="radio"/>	
b) a megjelölt jogcím(ek)re és az azzal kapcsolatos teljes hatósági eljárásra kiterjedő elsődleges képviselet	<input checked="" type="radio"/>	
6 — A megjelölt jogcím(ek)re és az azzal kapcsolatos teljes hatósági eljárásra kiterjedő elsődleges képviselet		
Amennyiben az elsődleges képviselet tárgyi hatálya a megjelölt jogcím(ek) valamennyi eljárási cselekményére kiterjed, úgy az, a hatályba lépése után a visszavonásig, vagy az elsődleges képviselet hatályának végéig a megjelölt jogcím(ek)ben megjelenő valamennyi új eljárási cselekményre kiterjed.		
<div> Mezőgazdasági termékek értéknövelése Új jogcím felvétele Kijelölt jogcímek törlése </div>		

Az elsődleges képviselet rögzítésének menete megegyezik a meghatalmazással.

A kitöltött és ügyfélkapun keresztül benyújtott nyilatkozatot nem kell postai úton beküldeni az MVH részére.

Hibabejelentés

A rendszer működésében észlelt bármely hibát az alábbi módszerrel kérjük bejelenteni részünkre.

Bejelentését az MVH elektronikus portálján a:
<https://www.mvh.gov.hu/kerdes-feltevese>

webcímen teheti meg, illetve a főoldalon az alábbi linkre kattintva (bal oldali kép). Így a következő oldalra jut (jobb oldali kép), ahol a lap alján találja a kérdés feltevésére szolgáló panelt.

A legördülő listából („kérem válasszon”) válassza ki, hogy kérdése melyik témát érinti.

Kérjük, hogy minden esetben adja meg a használt Mozilla Firefox verziószámát, valamint csatolja a hiba előfordulását jelző printscreen-t!

Új kérdés feltevése

Itt teheti fel kérdését a Mezőgazdasági és Vidékfejlesztési Hivatal által biztosított elektronikus kérelem alkalmazásaival kapcsolatban.

Kategória:

- Az ön email címe:
- A kérdés néhány szóban: * (max 40 karakter)

A kérdés hossza*

kérem válasszon

- Az ön neve:
- Az ön ügyfél-azonosító száma:
- Ügyfél ügyfél-azonosító száma:
- Az ön telefonszáma:
- Kérelem iktatószáma:

*Kötelező kitölteni

Csatolmány (pl. kép): Nincs kijelölve fájl.

(max 5mb)

Kérdésére pár napon belül választ adunk.